



Ofício nº /2021

Ipueiras-CE., 30 de março de 2021.

ASSUNTO: R.R.E.O.

Senhor Presidente,

Em tempo hábil e destinadas a exame por esse Egrégio Tribunal e em consonância à Instrução Normativa do T.C.M., estamos encaminhando a essa Egrégia Corte de Contas "**Relatório Resumido da Execução Orçamentária**", referente ao **1º (PRIMEIRO) Bimestre "JANEIRO/FEVEREIRO 2021"**, que se faz acompanhar de:

RREO

- Balanço Orçamentário – Receitas;
- Despesas por Função e subfunção;
- Receitas Corrente Líquida;
- Demonstrativo do Resultado Primário e Nominal;
- Demonstrativo dos Restos a Pagar;
- Demonstrativo das Receitas e Despesas com a Manutenção e Desenvolvimento do Ensino - MDE; e
- Demonstrativo das Receitas de Impostos e Despesas com Ações e Serviços Públicos de Saúde;
- Demonstrativo das Parcerias Público-Privadas e
- Demonstrativo Simplificado do Relatório Resumido da Execução Orçamentária.

Ressaltamos e o referido relatório encontra-se publicado no site: [www.ipueiras.ce.gov.br](http://www.ipueiras.ce.gov.br). Certo do pronto atendimento, apresento a V.Exa., meus protestos de elevada estima e distinta consideração.

Respeitosamente,

Francisco Souto de Vasconcelos Júnior  
Prefeito Municipal

Ao Exmo. Sr.

José Valdomiro Távora de Castro Júnior  
Presidente do Tribunal de Contas do Estado do Ceará  
**Fortaleza – CE.**



Ofício nº /2021

Ipueiras-CE., 30 de março de 2021.

ASSUNTO: R.R.E.O.

Senhor Presidente,

Em tempo hábil e destinadas a exame por esse Egrégio Tribunal e em consonância à Instrução Normativa do T.C.M., estamos encaminhando a essa Egrégia Corte de Contas "**Relatório Resumido da Execução Orçamentária**", referente ao **1º (PRIMEIRO) Bimestre "JANEIRO/FEVEREIRO 2021"**, que se faz acompanhar de:

RREO

- Balanço Orçamentário – Receitas;
- Despesas por Função e subfunção;
- Receitas Corrente Líquida;
- Demonstrativo do Resultado Primário e Nominal;
- Demonstrativo dos Restos a Pagar;
- Demonstrativo das Receitas e Despesas com a Manutenção e Desenvolvimento do Ensino - MDE; e
- Demonstrativo das Receitas de Impostos e Despesas com Ações e Serviços Públicos de Saúde;
- Demonstrativo das Parcerias Público-Privadas e
- Demonstrativo Simplificado do Relatório Resumido da Execução Orçamentária.

Ressaltamos e o referido relatório encontra-se publicado no site: [www.ipueiras.ce.gov.br](http://www.ipueiras.ce.gov.br). Certo do pronto atendimento, apresento a V.Exa., meus protestos de elevada estima e distinta consideração.

Respeitosamente,

Francisco Souto de Vasconcelos Júnior  
Prefeito Municipal

Ao Exmo. Sr.

José Valdomiro Távora de Castro Júnior  
Presidente do Tribunal de Contas do Estado do Ceará  
**Fortaleza – CE.**



## EDITAL DE PUBLICAÇÃO

### RELATÓRIO RESUMIDO DA EXECUÇÃO ORÇAMENTÁRIA - RREO 1º (PRIMEIRO) BIMESTRE DE 2021

O Prefeito do Municipal de Ipueiras-CE, Cidadão FRANCISCO SOUTO DE VASCONCELOS JUNIOR, em pleno exercício do cargo e no uso competente de suas atribuições, notadamente as conferidas pela Lei Orgânica Municipal, bem como pelo Art. 28, inciso X, da Constituição do Estado do Ceará,

#### RESOLVE:

Publicar mediante afixação na sede da Prefeitura Municipal e em demais locais de amplo acesso ao público, bem como no site: [www.ipueiras.ce.gov.br](http://www.ipueiras.ce.gov.br), para divulgação do **Relatório Resumido da Execução Orçamentária, referente ao 1º (PRIMEIRO) Bimestre de 2021 (JANEIRO/FEVEREIRO)**.

Ipueiras-CE, 30 de março de 2021.

Francisco Souto de Vasconcelos Júnior  
Prefeito Municipal

RREO - ANEXO 1 (LRF, Art 52, inciso I, alínea 'a' e 'b' do inciso II e § 10.) R\$ 1,00

RECEITAS ORÇAMENTÁRIAS	PREVISÃO INICIAL	PREVISÃO ATUALIZADA (a)	RECEITAS REALIZADAS			SALDO A REALIZAR (a-c)
			NO BIMESTRE (b)	% b/a	ATÉ O BIMESTRE (c)	
RECEITAS (exceto intra-orçamentárias) (I)	92.414.204,00	92.414.204,00	16.596.372,68	17,96	16.596.372,68	75.817.831,32
RECEITAS CORRENTES	91.744.948,00	91.744.948,00	16.596.372,68	18,09	16.596.372,68	75.148.575,32
IMPOSTOS, TAXAS E CONTRIBUIÇÕES DE MELHORIA	2.746.500,00	2.746.500,00	303.030,80	11,03	303.030,80	2.443.469,20
Impostos	2.045.500,00	2.045.500,00	246.433,58	12,05	246.433,58	1.799.066,42
Taxas	701.000,00	701.000,00	56.597,22	8,07	56.597,22	644.402,78
Contribuição de melhoria	0,00	0,00	0,00	0,00	0,00	0,00
CONTRIBUIÇÕES	5.583.066,00	5.583.066,00	435.786,22	7,81	435.786,22	5.147.279,78
Contribuições sociais	3.515.748,00	3.515.748,00	435.786,22	12,40	435.786,22	3.079.961,78
Contribuições econômicas	0,00	0,00	0,00	0,00	0,00	0,00
Contribuição para entidades privadas de serviços social e de formação profissional	0,00	0,00	0,00	0,00	0,00	0,00
Contribuição para o custeio do serviço de iluminação pública	0,00	0,00	0,00	0,00	0,00	0,00
RECEITA PATRIMONIAL	2.067.318,00	2.067.318,00	0,00	0,00	0,00	2.067.318,00
Exploração do Patrimônio Imobiliário do Estado	477.502,00	477.502,00	352.795,25	73,88	352.795,25	124.706,75
Valores mobiliários	202.000,00	202.000,00	0,00	0,00	0,00	202.000,00
Delegação de Serviços Públicos Mediante Concessão, Permissão, Autorização ou Licença	274.502,00	274.502,00	352.795,25	128,52	352.795,25	-78.293,25
Exploração de Recursos Naturais	0,00	0,00	0,00	0,00	0,00	0,00
Exploração do Patrimônio Intangível	0,00	0,00	0,00	0,00	0,00	0,00
Cessão de Direitos	0,00	0,00	0,00	0,00	0,00	0,00
Demais Receitas Patrimoniais	1.000,00	1.000,00	0,00	0,00	0,00	1.000,00
RECEITA AGROPECUÁRIA	0,00	0,00	0,00	0,00	0,00	0,00
RECEITA INDUSTRIAL	0,00	0,00	0,00	0,00	0,00	0,00
RECEITA DE SERVIÇOS	4.267.000,00	4.267.000,00	0,00	0,00	0,00	4.267.000,00
Serviços Administrativos e Comerciais Gerais	4.235.000,00	4.235.000,00	0,00	0,00	0,00	4.235.000,00
Serviços e Atividades Referentes à Navegação e ao Transporte	0,00	0,00	0,00	0,00	0,00	0,00
Serviços e Atividades Referentes à Saúde	5.000,00	5.000,00	0,00	0,00	0,00	5.000,00
Serviços e Atividades Financeiras	0,00	0,00	0,00	0,00	0,00	0,00
Outros Serviços	27.000,00	27.000,00	0,00	0,00	0,00	27.000,00
TRANSFERÊNCIAS CORRENTES	76.505.880,00	76.505.880,00	15.489.228,89	20,25	15.489.228,89	61.016.651,11

RELATÓRIO RESUMIDO DA EXECUÇÃO ORÇAMENTÁRIA  
 BALANÇO ORÇAMENTÁRIO  
 ORÇAMENTOS FISCAL E DA SEGURIDADE SOCIAL  
 1º bimestre de 2021 (Janeiro a Fevereiro)

Transferências da União e de suas Entidades	47.818.600,00	47.818.600,00	18,89	9.032.517,03	18,89	9.032.517,03	18,89	38.786.082,97
Transferências dos Estados e do Distrito Federal e de suas Entidades	5.387.280,00	5.387.280,00	18,58	1.001.012,83	18,58	1.001.012,83	18,58	4.386.267,17
Transferências dos Municípios e de suas Entidades	0,00	0,00	0,00	0,00	0,00	0,00	0,00	0,00
Transferências de Instituições Privadas	0,00	0,00	0,00	0,00	0,00	0,00	0,00	0,00
Transferências de Outras Instituições Públicas	23.300.000,00	23.300.000,00	23,42	5.455.699,03	23,42	5.455.699,03	23,42	17.844.300,97
Transferências do Exterior	0,00	0,00	0,00	0,00	0,00	0,00	0,00	0,00
Transferências de Pessoas Físicas	0,00	0,00	0,00	0,00	0,00	0,00	0,00	0,00
Transferências Provenientes de Depósitos Não Identificados	0,00	0,00	0,00	0,00	0,00	0,00	0,00	0,00
OUTRAS RECEITAS CORRENTES	2.165.000,00	2.165.000,00	0,72	15.531,52	0,72	15.531,52	0,72	2.149.468,48
Multas Administrativas, Contratuais e Judiciais	74.000,00	74.000,00	19,92	14.744,12	19,92	14.744,12	19,92	59.255,88
Indenizações, Restituições e Ressarcimentos	2.044.000,00	2.044.000,00	0,04	787,40	0,04	787,40	0,04	2.043.212,60
Bens, Direitos e Valores Incorporados ao Patrimônio Público	0,00	0,00	0,00	0,00	0,00	0,00	0,00	0,00
Demais Receitas Correntes	47.000,00	47.000,00	0,00	0,00	0,00	0,00	0,00	47.000,00
RECEITAS DE CAPITAL	669.256,00	669.256,00	0,00	0,00	0,00	0,00	0,00	669.256,00
OPERAÇÕES DE CRÉDITO	2.000,00	2.000,00	0,00	0,00	0,00	0,00	0,00	2.000,00
Operações de crédito - Mercado Interno	2.000,00	2.000,00	0,00	0,00	0,00	0,00	0,00	2.000,00
Operações de crédito - Mercado Externo	0,00	0,00	0,00	0,00	0,00	0,00	0,00	0,00
ALIEIÇÃO DE BENS	6.000,00	6.000,00	0,00	0,00	0,00	0,00	0,00	6.000,00
Alienação de Bens Móveis	4.000,00	4.000,00	0,00	0,00	0,00	0,00	0,00	4.000,00
Alienação de Bens Imóveis	2.000,00	2.000,00	0,00	0,00	0,00	0,00	0,00	2.000,00
Alienação de Bens Intangíveis	0,00	0,00	0,00	0,00	0,00	0,00	0,00	0,00
AMORTIZAÇÕES DE EMPRÉSTIMOS	0,00	0,00	0,00	0,00	0,00	0,00	0,00	0,00
TRANSFERÊNCIAS DE CAPITAL	661.256,00	661.256,00	0,00	0,00	0,00	0,00	0,00	661.256,00
Transferências da União e de suas Entidades	621.256,00	621.256,00	0,00	0,00	0,00	0,00	0,00	621.256,00
Transferências dos Estados e do Distrito Federal e de suas Entidades	40.000,00	40.000,00	0,00	0,00	0,00	0,00	0,00	40.000,00
Transferências dos Municípios e de suas Entidades	0,00	0,00	0,00	0,00	0,00	0,00	0,00	0,00
Transferências de Instituições Privadas	0,00	0,00	0,00	0,00	0,00	0,00	0,00	0,00
Transferências de Outras Instituições Públicas	0,00	0,00	0,00	0,00	0,00	0,00	0,00	0,00
Transferências do Exterior	0,00	0,00	0,00	0,00	0,00	0,00	0,00	0,00
Transferências de Pessoas Físicas	0,00	0,00	0,00	0,00	0,00	0,00	0,00	0,00
Transferências Provenientes de depósitos Não Identificados	0,00	0,00	0,00	0,00	0,00	0,00	0,00	0,00
OUTRAS RECEITAS DE CAPITAL	0,00	0,00	0,00	0,00	0,00	0,00	0,00	0,00
Integralização do Capital Social	0,00	0,00	0,00	0,00	0,00	0,00	0,00	0,00
Remuneração das Disponibilidades do Tesouro	0,00	0,00	0,00	0,00	0,00	0,00	0,00	0,00

Resgate de Títulos do Tesouro	0,00	0,00	0,00	0,00	0,00	0,00	0,00	0,00	0,00
Demais Receitas de Capital	0,00	0,00	0,00	0,00	0,00	0,00	0,00	0,00	0,00
RECEITAS (intra-orçamentárias) (II)	6.444.380,00	6.444.380,00	666.506,10	10,34	666.506,10	10,34	666.506,10	10,34	5.777.873,90
<b>SUBTOTAL DAS RECEITAS (III) = (I + II)</b>	<b>98.858.584,00</b>	<b>98.858.584,00</b>	<b>17.262.878,78</b>	<b>17,46</b>	<b>17.262.878,78</b>	<b>17,46</b>	<b>17.262.878,78</b>	<b>17,46</b>	<b>81.595.705,22</b>
<b>OPERAÇÕES DE CRÉDITO / REFINANCIAMENTO (IV)</b>									
OPERAÇÕES DE CRÉDITO - MERCADO INTERNO									
Mobiliária									
Contratual									
OPERAÇÕES DE CRÉDITO - MERCADO EXTERNO									
Mobiliária									
Contratual									
<b>TOTAL DAS RECEITAS (V) = (III + IV)</b>	<b>98.858.584,00</b>	<b>98.858.584,00</b>	<b>17.262.878,78</b>	<b>17,46</b>	<b>17.262.878,78</b>	<b>17,46</b>	<b>17.262.878,78</b>	<b>17,46</b>	<b>81.595.705,22</b>
<b>DÉFICIT (VI) (1)</b>	<b>-</b>	<b>-</b>	<b>-</b>	<b>-</b>	<b>0,00</b>	<b>-</b>	<b>0,00</b>	<b>-</b>	<b>-</b>
<b>TOTAL COM DÉFICIT (VII) = (V+VI)</b>	<b>98.858.584,00</b>	<b>98.858.584,00</b>	<b>17.262.878,78</b>	<b>17,46</b>	<b>17.262.878,78</b>	<b>17,46</b>	<b>17.262.878,78</b>	<b>17,46</b>	<b>81.595.705,22</b>
<b>SALDOS DE EXERCÍCIOS ANTERIORES</b>		0,00	-	-	-	-	0,00	-	-
Recursos arrecadados em exercícios anteriores - RPPS		0,00	-	-	-	-	-	-	-
Superávit financeiro		0,00	-	-	-	-	0,00	-	-

DESPESAS ORÇAMENTÁRIAS	DOTAÇÃO INICIAL (d)	DOTAÇÃO ATUALIZADA (e)	DESPESAS EMPENHADAS		SALDO (g)=(e-f)	DESPESAS LIQUIDADAS		SALDO (i)=(e-h)	DESPESAS PAGAS ATÉ O BIMESTRE (j)
			NO BIMESTRE	ATÉ O BIMESTRE (f)		NO BIMESTRE	ATÉ O BIMESTRE (h)		
DESPESAS (exceto intr orçamentárias)(VIII)	92.414.204,00	91.919.204,00	17.646.332,94	17.646.332,94	74.272.871,06	8.869.261,83	8.869.261,83	83.049.942,17	5.722.358,81
DESPESAS CORRENTES	88.155.148,00	87.880.148,00	17.551.914,96	17.551.914,96	70.328.233,04	8.815.018,09	8.815.018,09	79.065.129,91	5.671.915,07
Pessoal e encargos so	60.663.465,00	59.465.465,00	12.706.162,55	12.706.162,55	47.259.302,45	8.063.695,66	8.063.695,66	51.401.769,34	4.944.564,34
Juros e encargos da d	3.000,00	3.000,00	0,00	0,00	3.000,00	0,00	0,00	3.000,00	0,00
Outras despesas corre	27.488.683,00	28.411.683,00	5.345.752,41	5.345.752,41	23.065.930,59	751.322,43	751.322,43	27.660.360,57	727.350,73
DESPESAS DE CAPITAL	4.134.056,00	3.914.056,00	94.417,98	94.417,98	3.819.638,02	54.243,74	54.243,74	3.859.812,26	50.443,74

Investimentos	3.810.356,00	3.590.356,00	44.417,98	44.417,98	3.545.938,02	28.911,67	28.911,67	3.561.444,33	25.111,67
Inversões financeiras	139.300,00	139.300,00	0,00	0,00	139.300,00	0,00	0,00	139.300,00	0,00
Amortização de dívida	184.400,00	184.400,00	50.000,00	50.000,00	134.400,00	25.332,07	25.332,07	159.067,93	25.332,07
Reserva de contingenci	125.000,00	125.000,00	0,00	0,00	125.000,00	0,00	0,00	125.000,00	0,00
DESPESAS (intra-orçamentárias) (IX)	6.444.380,00	6.939.380,00	1.287.000,00	1.287.000,00	5.652.380,00	657.430,56	657.430,56	6.281.949,44	657.430,56
<b>SUBTOTAL DAS DESPESAS (X)=(VIII+IX)</b>	<b>98.858.584,00</b>	<b>98.858.584,00</b>	<b>18.933.332,94</b>	<b>18.933.332,94</b>	<b>79.925.251,06</b>	<b>9.576.692,39</b>	<b>9.576.692,39</b>	<b>89.331.891,61</b>	<b>6.379.789,37</b>
AMORTIZAÇÃO DA DÍVIDA REFINANCIAMENTO (XI) AMORT. DA DÍVIDA INT Dívida mobiliária Dívida contratual									
AMORT. DA DÍVIDA EXT Dívida mobiliária Dívida contratual									
<b>TOTAL DAS DESPESAS (XII)=(X+XI)</b>	<b>98.858.584,00</b>	<b>98.858.584,00</b>	<b>18.933.332,94</b>	<b>18.933.332,94</b>	<b>79.925.251,06</b>	<b>9.576.692,39</b>	<b>9.576.692,39</b>	<b>89.331.891,61</b>	<b>6.379.789,37</b>
<b>SUPERÁVIT (XIII)</b>	<b>-</b>	<b>-</b>	<b>-</b>	<b>-</b>	<b>-</b>	<b>7.736.186,39</b>	<b>7.736.186,39</b>	<b>-</b>	<b>10.883.089,41</b>
<b>TOTAL COM SUPERÁVIT (XIV)=(XII+XIII)</b>	<b>98.858.584,00</b>	<b>98.858.584,00</b>	<b>18.933.332,94</b>	<b>18.933.332,94</b>	<b>79.925.251,06</b>	<b>9.576.692,39</b>	<b>17.262.878,78</b>	<b>89.331.891,61</b>	<b>6.379.789,37</b>
RESERVA DO RPPS	0,00	0,00	0,00	0,00	0,00	0,00	0,00	0,00	0,00

FORNE: SISTEMA: Aspec Informática - UNIDADE RESPONSÁVEL: Prefeitura Municipal de Iqueiras - DATA DA EMISSÃO: 30/03/2021 - HORA DA EMISSÃO: 16:06:21  
 (1) O déficit será apurado pela diferença entre a receita realizada e a despesa liquidada nos cinco primeiros bimestres e a despesa empenhada no último bimestre.

NOTA:

RECEITAS INTRA-ORÇAMENTÁRIAS	PREVISÃO INICIAL	PREVISÃO ATUALIZADA (a)	RECEITAS REALIZADAS			SALDO A REALIZAR (a-c)
			NO BIMESTRE (b)	% b/a	ATÉ O BIMESTRE (c)	

RECEITAS (intra-orçamentárias) (II)	6.444.380,00	666.506,10	10,34	666.506,10	10,34	5.777.873,90
RECEITAS CORRENTES	6.444.380,00	666.506,10	10,34	666.506,10	10,34	5.777.873,90
IMPOSTOS, TAXAS E CONTRIBUIÇÕES DE MELHORIA	0,00	0,00	0,00	0,00	0,00	0,00
Impostos	0,00	0,00	0,00	0,00	0,00	0,00
Taxas	0,00	0,00	0,00	0,00	0,00	0,00
Contribuição de melhoria	0,00	0,00	0,00	0,00	0,00	0,00
CONTRIBUIÇÕES	6.444.380,00	666.506,10	10,34	666.506,10	10,34	5.777.873,90
Contribuições sociais	6.444.380,00	666.506,10	10,34	666.506,10	10,34	5.777.873,90
Contribuições econômicas	0,00	0,00	0,00	0,00	0,00	0,00
Contribuição para entidades privadas de serviços social e de formação profissional	0,00	0,00	0,00	0,00	0,00	0,00
Contribuição para o custeio do serviço de iluminação pública	0,00	0,00	0,00	0,00	0,00	0,00
RECEITA PATRIMONIAL	0,00	0,00	0,00	0,00	0,00	0,00
Exploração do patrimônio Imobiliário do Estado	0,00	0,00	0,00	0,00	0,00	0,00
Valores mobiliários	0,00	0,00	0,00	0,00	0,00	0,00
Delegação de Serviços Públicos mediante Concessão, Permissão, Autorização ou Licença	0,00	0,00	0,00	0,00	0,00	0,00
Exploração de Recursos Naturais	0,00	0,00	0,00	0,00	0,00	0,00
Exploração do Patrimônio Intangível	0,00	0,00	0,00	0,00	0,00	0,00
Cessão de Direitos	0,00	0,00	0,00	0,00	0,00	0,00
Demais Receitas Patrimoniais	0,00	0,00	0,00	0,00	0,00	0,00
RECEITA AGROPECUÁRIA	0,00	0,00	0,00	0,00	0,00	0,00
RECEITA INDUSTRIAL	0,00	0,00	0,00	0,00	0,00	0,00
RECEITA DE SERVIÇOS	0,00	0,00	0,00	0,00	0,00	0,00
Serviços Administrativos e Comerciais Gerais	0,00	0,00	0,00	0,00	0,00	0,00
Serviços e Atividades Referentes à Navegação e ao Transporte	0,00	0,00	0,00	0,00	0,00	0,00
Serviços e Atividades Referentes à Saúde	0,00	0,00	0,00	0,00	0,00	0,00
Serviços e Atividades Financeiras	0,00	0,00	0,00	0,00	0,00	0,00
Outros Serviços	0,00	0,00	0,00	0,00	0,00	0,00
TRANSFERÊNCIAS CORRENTES	0,00	0,00	0,00	0,00	0,00	0,00
Transferências da União e de suas Entidades	0,00	0,00	0,00	0,00	0,00	0,00
Transferências dos Estados e do Distrito Federal e de suas Entidades	0,00	0,00	0,00	0,00	0,00	0,00
Transferências dos Municípios e de suas Entidades	0,00	0,00	0,00	0,00	0,00	0,00
Transferências de Instituições Privadas	0,00	0,00	0,00	0,00	0,00	0,00
Transferências de Outras Instituições Públicas	0,00	0,00	0,00	0,00	0,00	0,00
Transferências do Exterior	0,00	0,00	0,00	0,00	0,00	0,00

DESPESAS INTRA-ORÇAMENTÁRIAS	DOTAÇÃO INICIAL (d)	DOTAÇÃO ATUALIZADA (e)	DESPESAS EMPENHADAS		SALDO (g)=(e-f)	DESPESAS LIQUIDADAS		SALDO (i)=(e-h)	DESPESAS PAGAS ATÉ O BIMESTRE (j)
			NO BIMESTRE	ATÉ O BIMESTRE (f)		NO BIMESTRE	ATÉ O BIMESTRE (h)		
DESPESAS (intra- orçamentárias)(IX)	6.444.380,00	6.939.380,00	1.287.000,00	1.287.000,00	5.652.380,00	657.430,56	657.430,56	6.281.949,44	657.430,56
DESPESAS CORRENTES	5.044.380,00	5.539.380,00	1.287.000,00	1.287.000,00	4.252.380,00	657.430,56	657.430,56	4.881.949,44	657.430,56
Pessoal e encargos so	5.044.380,00	5.539.380,00	1.287.000,00	1.287.000,00	4.252.380,00	657.430,56	657.430,56	4.881.949,44	657.430,56
DESPESAS DE CAPITAL	1.400.000,00	1.400.000,00	0,00	0,00	1.400.000,00	0,00	0,00	1.400.000,00	0,00
Amortização de dívida	1.400.000,00	1.400.000,00	0,00	0,00	1.400.000,00	0,00	0,00	1.400.000,00	0,00

  
 FRANCISCO SOUTO VASCONCELOS  
 PREFEITO

  
 JBR CONTABILIDADE E CONSULTORIA CONTAB  
 RESPONSÁVEL

  
 FRANCISCO SOUTO VASCONCELOS  
 SECRETÁRIO DE ADMINISTRAÇÃO E FINANÇAS

  
 JOSE LIMA FEITOSA  
 CONTROLADOR GERAL

FUNÇÃO / SUBFUNÇÃO	DOTAÇÃO INICIAL	DOTAÇÃO ATUALIZADA (a)	DESPESAS EMPENHADAS		SALDO (c) = (a-b)	%	DESPESAS LIQUIDADAS		SALDO (e) = (a-d)
			NO BIMESTRE	ATÉ O BIMESTRE (b)			(b/total)	NO BIMESTRE	
<b>DESPESAS (EXCETO INTRA-ORÇAMENTÁRIAS) (I)</b>	92.414.204,00	91.919.204,00	17.646.332,94	17.646.332,94	74.272.871,06	93,20	8.869.261,83	8.869.261,83	83.049.942,17
LEGISLATIVA	2.168.930,00	2.168.930,00	0,00	0,00	2.168.930,00	0,00	0,00	0,00	2.168.930,00
Ação Legislativa	2.168.930,00	2.168.930,00	0,00	0,00	2.168.930,00	0,00	0,00	0,00	2.168.930,00
JUDICIÁRIA	333.400,00	328.400,00	100.000,00	100.000,00	228.400,00	0,53	62.266,36	62.266,36	266.133,64
Ação Judiciária	333.400,00	328.400,00	100.000,00	100.000,00	228.400,00	0,53	62.266,36	62.266,36	266.133,64
ADMINISTRAÇÃO	5.679.360,00	5.228.360,00	1.834.309,83	1.834.309,83	3.394.050,17	9,69	823.895,14	823.895,14	4.404.464,86
ADMINISTRAÇÃO GERAL	5.619.160,00	5.168.160,00	1.827.309,83	1.827.309,83	3.340.850,17	9,65	819.805,14	819.805,14	4.348.354,86
Controle Interno	48.200,00	48.200,00	7.000,00	7.000,00	41.200,00	0,04	4.090,00	4.090,00	44.110,00
Comunicação Social	12.000,00	12.000,00	0,00	0,00	12.000,00	0,00	0,00	0,00	12.000,00
ASSISTÊNCIA SOCIAL	4.570.500,00	4.929.500,00	489.352,65	489.352,65	4.440.147,35	2,58	269.929,89	269.929,89	4.659.570,11
Assistência ao Idoso	48.900,00	48.900,00	0,00	0,00	48.900,00	0,00	0,00	0,00	48.900,00
Assistência de Portador de	4.600,00	4.600,00	0,00	0,00	4.600,00	0,00	0,00	0,00	4.600,00
Assistência à Criança e ao	538.300,00	538.300,00	11.572,60	11.572,60	526.727,40	0,06	0,00	0,00	538.300,00
Assistência Comunitária	3.892.700,00	4.298.700,00	468.222,05	468.222,05	3.830.477,95	2,47	267.105,00	267.105,00	4.031.595,00
Administração Geral	36.000,00	39.000,00	9.558,00	9.558,00	29.442,00	0,05	2.824,89	2.824,89	36.175,11
PREVIDÊNCIA SOCIAL	10.145.000,00	10.145.000,00	2.078.460,00	2.078.460,00	8.066.540,00	10,98	1.334.207,48	1.334.207,48	8.810.792,52
Previdência Básica	145.000,00	145.000,00	120.000,00	120.000,00	25.000,00	0,63	0,00	0,00	145.000,00
Previdência do Regime Esta	10.000.000,00	10.000.000,00	1.958.460,00	1.958.460,00	8.041.540,00	10,34	1.334.207,48	1.334.207,48	8.665.792,52
SAÚDE	15.982.935,00	16.275.935,00	5.529.188,25	5.529.188,25	10.746.746,75	29,20	1.804.885,08	1.804.885,08	14.471.049,92
Atenção Básica	9.798.435,00	8.804.435,00	2.289.985,92	2.289.985,92	6.514.449,08	12,09	1.111.333,97	1.111.333,97	7.693.101,03
Assistência Hospitalar e A	5.652.500,00	6.938.500,00	3.078.536,33	3.078.536,33	3.859.963,67	16,26	580.278,71	580.278,71	6.358.221,29
Vigilância Sanitária	532.000,00	533.000,00	160.666,00	160.666,00	372.334,00	0,85	113.272,40	113.272,40	419.727,60
EDUCAÇÃO	38.231.105,00	36.928.005,00	5.751.469,92	5.751.469,92	31.176.535,08	30,38	4.152.323,62	4.152.323,62	32.775.681,38
Ensino Fundamental	36.237.105,00	35.084.005,00	5.751.469,92	5.751.469,92	29.332.535,08	30,38	4.152.323,62	4.152.323,62	30.931.681,38
Ensino Médio	65.000,00	65.000,00	0,00	0,00	65.000,00	0,00	0,00	0,00	65.000,00
Educação Infantil	99.000,00	99.000,00	0,00	0,00	99.000,00	0,00	0,00	0,00	99.000,00
Demais Subfunções	1.830.000,00	1.680.000,00	0,00	0,00	1.680.000,00	0,00	0,00	0,00	1.680.000,00
CULTURA	458.000,00	458.000,00	67.710,00	67.710,00	390.290,00	0,36	26.158,70	26.158,70	431.841,30

FUNÇÃO / SUBFUNÇÃO	DOTAÇÃO INICIAL	DOTAÇÃO ATUALIZADA	DESPESAS EMPENHADAS		SALDO (c) = (a-b)	DESPESAS LIQUIDADAS		SALDO (e) = (a-d)
			NO BIMESTRE	ATÉ O BIMESTRE (b)		% (b/total)	NO BIMESTRE	
Patrimônio Histórico, Artí Difusão Cultural	77.000,00	77.000,00	0,00	0,00	77.000,00	0,00	0,00	77.000,00
URBANISMO	381.000,00	381.000,00	67.710,00	67.710,00	313.290,00	0,36	26.158,70	354.841,30
Infra-Estrutura Urbana	4.976.918,00	5.483.918,00	1.007.670,88	1.007.670,88	4.476.247,12	5,32	75.941,53	5.407.976,47
Serviços Urbanos	265.000,00	265.000,00	0,00	0,00	265.000,00	0,00	0,00	265.000,00
HABITAÇÃO	4.711.918,00	5.218.918,00	1.007.670,88	1.007.670,88	4.211.247,12	5,32	75.941,53	5.142.976,47
Habitación Rural	44.000,00	44.000,00	0,00	0,00	44.000,00	0,00	0,00	44.000,00
SANEAMENTO	44.000,00	44.000,00	0,00	0,00	44.000,00	0,00	0,00	44.000,00
Saneamento Básico Rural	5.008.100,00	4.928.100,00	3.361,14	3.361,14	4.924.738,86	0,02	0,00	4.928.100,00
Saneamento Básico Urbano	40.000,00	40.000,00	0,00	0,00	40.000,00	0,00	0,00	40.000,00
GESTÃO AMBIENTAL	4.968.100,00	4.888.100,00	3.361,14	3.361,14	4.884.738,86	0,02	0,00	4.888.100,00
Preservação e Conservação	1.260.800,00	1.260.800,00	68.315,37	68.315,37	1.192.484,63	0,36	65.482,46	1.195.317,54
Recursos Hídricos	1.215.800,00	1.215.800,00	68.315,37	68.315,37	1.147.484,63	0,36	65.482,46	1.150.317,54
AGRICULTURA	45.000,00	45.000,00	0,00	0,00	45.000,00	0,00	0,00	45.000,00
Abastecimento	162.500,00	162.500,00	17.226,90	17.226,90	145.273,10	0,09	0,00	162.500,00
Extensão Rural	126.500,00	126.500,00	17.226,90	17.226,90	109.273,10	0,09	0,00	126.500,00
Promoção da Produção Agrop	16.000,00	16.000,00	0,00	0,00	16.000,00	0,00	0,00	16.000,00
COMUNICAÇÕES	20.000,00	20.000,00	0,00	0,00	20.000,00	0,00	0,00	20.000,00
Telecomunicações	1.224.900,00	1.224.900,00	278.217,00	278.217,00	946.683,00	1,47	95.748,70	1.129.151,30
ENERGIA	1.224.900,00	1.224.900,00	278.217,00	278.217,00	946.683,00	1,47	95.748,70	1.129.151,30
Energia Elétrica	205.000,00	205.000,00	0,00	0,00	205.000,00	0,00	0,00	205.000,00
TRANSPORTE	205.000,00	205.000,00	0,00	0,00	205.000,00	0,00	0,00	205.000,00
Transporte Rodoviário	789.356,00	789.356,00	211.032,20	211.032,20	578.323,80	1,11	62.884,94	726.471,06
Demais Subfunções	761.356,00	761.356,00	211.032,20	211.032,20	550.323,80	1,11	62.884,94	698.471,06
DESPORTO E LAZER	28.000,00	28.000,00	0,00	0,00	28.000,00	0,00	0,00	28.000,00
Desporto de Redimentos	90.700,00	90.700,00	0,00	0,00	90.700,00	0,00	0,00	90.700,00
Desporto Comunitário	60.000,00	60.000,00	0,00	0,00	60.000,00	0,00	0,00	60.000,00
ENCARGOS ESPECIAIS	30.700,00	30.700,00	0,00	0,00	30.700,00	0,00	0,00	30.700,00
Serviço da Dívida Interna	987.700,00	1.142.800,00	210.018,80	210.018,80	932.781,20	1,11	95.537,93	1.047.620,07
Transferência	135.300,00	135.300,00	50.000,00	50.000,00	85.300,00	0,26	25.332,07	109.967,93
Outros Encargos Especiais	8.500,00	163.600,00	160.018,80	160.018,80	3.581,20	0,85	70.205,86	93.394,14
	843.900,00	843.900,00	0,00	0,00	843.900,00	0,00	0,00	843.900,00

FUNÇÃO / SUBFUNÇÃO	DOTAÇÃO INICIAL	DOTAÇÃO ATUALIZADA (a)	DESPESAS EMPENHADAS		SALDO (c) = (a-b)	DESPESAS LIQUIDADAS			SALDO (e) = (a-d)
			NO BIMESTRE	ATÉ O BIMESTRE (b)		NO BIMESTRE	ATÉ O BIMESTRE (d)	% (d/tota) (d)	
RESERVA DE CONTINGÊNCIA	125.000,00	125.000,00	0,00	0,00	125.000,00	0,00	0,00	0,00	125.000,00
DESPESAS (INTRA-ORÇAMENTARIAS) (II)	6.444.380,00	6.939.380,00	1.287.000,00	1.287.000,00	5.652.380,00	657.430,56	657.430,56	6,90	6.281.949,44
TOTAL (III) = (I + II)	98.858.584,00	98.858.584,00	18.933.332,94	18.933.332,94	79.925.251,06	9.576.697,39	9.576.697,39	100,00	89.331.891,61

FONTE: SISTEMA: Aspec Informática - UNIDADE RESPONSÁVEL: Prefeitura Municipal de Ipuéiras - DATA DA EMISSÃO: 30/03/2021 - HORA DA EMISSÃO: 16:07:15

FUNÇÃO / SUBFUNÇÃO - INTRA-ORÇAMENTÁRIAS) (II)	DOTAÇÃO INICIAL	DOTAÇÃO ATUALIZADA (a)	DESPESAS EMPENHADAS		SALDO (c) = (a-b)	DESPESAS LIQUIDADAS		SALDO (e) = (a-d)
			NO BIMESTRE	ATÉ O BIMESTRE (b)		% (b/total) (b)	NO BIMESTRE	
DESPESAS (INTRA-ORÇAMENTÁRIAS) (II)	6.444.380,00	6.939.380,00	1.287.000,00	1.287.000,00	5.652.380,00	657.430,56	657.430,56	6.281.949,44
LEGISLATIVA	6.500,00	6.500,00	0,00	0,00	6.500,00	0,00	0,00	6.500,00
Ação Legislativa	6.500,00	6.500,00	0,00	0,00	6.500,00	0,00	0,00	6.500,00
JUDICIÁRIA	5.000,00	5.000,00	0,00	0,00	5.000,00	0,00	0,00	5.000,00
Ação Judiciária	5.000,00	5.000,00	0,00	0,00	5.000,00	0,00	0,00	5.000,00
ADMINISTRAÇÃO	25.000,00	25.000,00	0,00	0,00	25.000,00	0,00	0,00	25.000,00
Administração Geral	20.000,00	20.000,00	0,00	0,00	20.000,00	0,00	0,00	20.000,00
Controle Interno	5.000,00	5.000,00	0,00	0,00	5.000,00	0,00	0,00	5.000,00
ASSISTÊNCIA SOCIAL	109.900,00	139.900,00	32.000,00	32.000,00	107.900,00	24.853,22	24.853,22	115.046,78
Assistência ao Idoso	900,00	900,00	0,00	0,00	900,00	0,00	0,00	900,00
Assistência à Criança e ao Adolescente	5.000,00	5.000,00	2.000,00	2.000,00	3.000,00	0,00	0,00	5.000,00
Assistência Comunitária	104.000,00	134.000,00	30.000,00	30.000,00	104.000,00	24.853,22	24.853,22	109.146,78
PREVIDÊNCIA SOCIAL	100.000,00	300.000,00	300.000,00	300.000,00	0,00	65.729,27	65.729,27	234.270,73
Previdência Básica	100.000,00	300.000,00	300.000,00	300.000,00	0,00	65.729,27	65.729,27	234.270,73
SAÚDE	486.080,00	601.080,00	313.000,00	313.000,00	288.080,00	206.939,03	206.939,03	394.140,97
Atenção Básica	285.000,00	410.000,00	250.000,00	250.000,00	160.000,00	174.669,46	174.669,46	235.330,54
Assistência Hospitalar e Ambulatorial	96.080,00	96.080,00	33.000,00	33.000,00	63.080,00	23.583,47	23.583,47	72.496,53
Vigilância Sanitária	105.000,00	95.000,00	30.000,00	30.000,00	65.000,00	8.686,10	8.686,10	86.313,90
EDUCAÇÃO	4.231.900,00	4.381.900,00	622.000,00	622.000,00	3.759.900,00	356.882,98	356.882,98	4.025.017,02
Ensino Fundamental	4.231.900,00	4.381.900,00	622.000,00	622.000,00	3.759.900,00	356.882,98	356.882,98	4.025.017,02
SAQUEAMENTO	50.000,00	50.000,00	0,00	0,00	50.000,00	0,00	0,00	50.000,00
Saneamento Básico Urbano	50.000,00	50.000,00	0,00	0,00	50.000,00	0,00	0,00	50.000,00
GESTÃO AMBIENTAL	30.000,00	30.000,00	20.000,00	20.000,00	10.000,00	3.026,06	3.026,06	26.973,94
Preservação e Conservação	30.000,00	30.000,00	20.000,00	20.000,00	10.000,00	3.026,06	3.026,06	26.973,94
ENCARGOS ESPECIAIS	1.400.000,00	1.400.000,00	0,00	0,00	1.400.000,00	0,00	0,00	1.400.000,00
Serviço da Dívida Interna	1.400.000,00	1.400.000,00	0,00	0,00	1.400.000,00	0,00	0,00	1.400.000,00

FUNÇÃO / SUBFUNÇÃO - INTRA	DOTAÇÃO INICIAL	DOTAÇÃO ATUALIZADA (a)	DESPESAS EMPENHADAS		SALDO (c) = (a-b)	DESPESAS LIQUIDADAS		SALDO (e) = (a-d)
			NO BIMESTRE	ATÉ O BIMESTRE (b)		NO BIMESTRE	ATÉ O BIMESTRE (d)	
				(b/tota) %			(d/tota) %	



FRANCISCO SOUTO VASCONCELOS JUNIOR  
 PREFEITO



JOSE LIMA FEITOSA  
 CONTROLADOR GERAL



FRANCISCO SOUTO VASCONCELOS  
 SECRETÁRIO DE ADMINISTRAÇÃO E FINANÇAS

ESPECIFICAÇÃO	EVOLUÇÃO DA RECEITA REALIZADA NOS ÚLTIMOS 12 MESES												
	Mar/2020	Abr/2020	Mai/2020	Jun/2020	Jul/2020	Ago/2020	Set/2020	Out/2020	Nov/2020	Dez/2020	Jan/2021	Fev/2021	
<b>RECEITAS CORRENTES (I)</b>	6.872.202,33	8.312.688,86	6.879.454,68	7.358.014,48	8.761.298,68	9.539.524,49	7.625.788,80	8.000.000,00	8.000.000,00	8.000.000,00	8.000.000,00	8.000.000,00	8.000.000,00
Impostos, Taxas e Contribuições de Melhoria	143.465,31	80.444,55	213.744,84	206.532,42	255.517,17	174.527,18	187.388,72	0,00	0,00	0,00	0,00	0,00	0,00
IPTU	4.941,89	1.366,88	2.571,56	3.746,66	6.652,85	7.363,01	5.564,23	0,00	0,00	0,00	0,00	0,00	0,00
ISS	52.022,59	61.673,70	135.532,75	71.652,21	76.288,99	76.630,57	80.281,23	0,00	0,00	0,00	0,00	0,00	0,00
ITBI	2.200,00	0,00	0,00	11.233,80	1.861,82	3.494,80	8.750,88	0,00	0,00	0,00	0,00	0,00	0,00
ITRF	68.099,24	15.078,89	74.878,75	119.126,93	161.606,64	76.802,81	90.017,89	0,00	0,00	0,00	0,00	0,00	0,00
Outros Impostos, Taxas e Contribuições	16.201,59	2.320,08	811,78	772,82	9.107,07	10.235,99	2.775,29	0,00	0,00	0,00	0,00	0,00	0,00
Contribuições	328.548,63	524.864,45	609.198,54	500.639,08	729.696,77	508.103,92	487.146,50	0,00	0,00	0,00	0,00	0,00	0,00
Receita Patrimonial	9.642,87	8.094,89	8.902,54	8.677,60	7.438,87	4.972,71	3.328,78	0,00	0,00	0,00	0,00	0,00	0,00
Rendimentos de Aplicação Financeira	9.642,87	8.094,89	8.902,54	8.677,60	7.438,87	4.972,71	3.328,78	0,00	0,00	0,00	0,00	0,00	0,00
Outras Receitas Patrimoniais	0,00	0,00	0,00	0,00	0,00	0,00	0,00	0,00	0,00	0,00	0,00	0,00	0,00
Receita agropecuária	0,00	0,00	0,00	0,00	0,00	0,00	0,00	0,00	0,00	0,00	0,00	0,00	0,00
Receita industrial	0,00	0,00	0,00	0,00	0,00	0,00	0,00	0,00	0,00	0,00	0,00	0,00	0,00
Receita de serviços	0,00	0,00	0,00	0,00	0,00	0,00	0,00	0,00	0,00	0,00	0,00	0,00	0,00
Transferências correntes	6.055.635,83	7.671.107,57	6.039.221,54	6.633.290,81	7.757.092,91	8.836.413,46	6.873.899,88	0,00	0,00	0,00	0,00	0,00	0,00
Cota-parte do FPM	2.012.832,85	2.117.318,93	2.192.863,33	2.317.462,63	3.342.204,89	1.866.414,70	1.766.117,39	0,00	0,00	0,00	0,00	0,00	0,00
Cota-parte do ICMS	380.594,57	276.891,21	244.176,15	308.212,18	356.625,73	442.062,30	497.301,33	0,00	0,00	0,00	0,00	0,00	0,00
Cota-parte do IPVA	88.134,61	57.151,34	65.118,53	70.370,66	35.076,10	38.636,38	29.744,38	0,00	0,00	0,00	0,00	0,00	0,00
Cota-parte do ITR	32,82	40,17	0,00	31,19	49,07	76,33	1.533,33	0,00	0,00	0,00	0,00	0,00	0,00
Transferências da LC 87/96	1.999,22	1.794,14	1.788,87	1.608,71	1.932,50	2.234,97	2.625,24	0,00	0,00	0,00	0,00	0,00	0,00
Transferências da LC 61/89	2.399.281,11	2.253.688,13	2.064.272,22	2.068.481,91	2.155.492,45	2.384.472,87	2.365.333,20	0,00	0,00	0,00	0,00	0,00	0,00
Transferências do Fundeb	1.172.660,65	2.964.223,65	1.471.002,44	1.867.123,53	1.863.762,17	4.102.515,91	2.211.244,81	0,00	0,00	0,00	0,00	0,00	0,00
Outras transferências correntes	334.009,49	28.180,40	8.387,22	8.874,57	11.532,66	15.504,22	74.024,92	0,00	0,00	0,00	0,00	0,00	0,00
Outras receitas correntes	777.432,05	560.851,84	764.068,63	745.832,94	1.003.901,17	841.549,08	757.343,90	0,00	0,00	0,00	0,00	0,00	0,00
DEDUÇÕES (II)	280.693,31	99.052,54	289.559,29	334.160,10	580.981,25	377.413,52	355.051,54	0,00	0,00	0,00	0,00	0,00	0,00
Contrib. do servidor para o plano de pr	0,00	0,00	0,00	0,00	0,00	0,00	0,00	0,00	0,00	0,00	0,00	0,00	0,00
Comp. financ. entre regimes de previden	0,00	0,00	0,00	0,00	0,00	0,00	0,00	0,00	0,00	0,00	0,00	0,00	0,00
Ded. de receita para formação do Fundeb	496.738,74	461.799,30	474.509,34	411.672,84	422.919,92	464.135,56	402.292,36	0,00	0,00	0,00	0,00	0,00	0,00
<b>RECEITA CORRENTE LÍQUIDA (III)=(I-II)</b>	6.094.770,28	7.751.837,02	6.115.386,05	6.612.181,54	7.757.397,51	8.697.975,41	6.868.444,90	0,00	0,00	0,00	0,00	0,00	0,00

(-) Transferências obrigatórias da União relativas às emendas individuais (art. 166 -A, parágrafo Iº, da CF) (IV)

*[Handwritten signatures and initials in blue ink]*

RREO - ANEXO 3 (LRF, Art.53, inciso I) RECEITA CORRENTE LÍQUIDA AJUSTADA PARA CÁLCULO DOS LIMITES DE ENDIVIDAMENTO (V)=(III-IV)	6.094.770,28	6.251.837,02	6.115.386,05	6.612.181,54	7.757.397,51	8.697.975,41	6.868.444,90
(-) Transferências obrigatórias da União relativas as emendas de bancada (art. 166, parágrafo 16, da CF) (VI)	108.391,44	156.135,17	402.591,00	0,00	100.000,00	150.076,00	0,00
RECEITA CORRENTE LÍQUIDA AJUSTADA PARA CÁLCULO DOS LIMITES DA DESPESA COM PESSOAL (VII)=(V-VI)	5.986.378,84	6.095.701,85	5.712.795,05	6.612.181,54	7.657.397,51	8.547.899,41	6.868.444,90

ESPECIFICAÇÃO	EVOLUÇÃO DA RECEITA REALIZADA NOS ÚLTIMOS 12 MESES						TOTAL (ÚLTIMOS 12 MESES)	PREVISÃO ATUALIZADA EXERCÍCIO
	Out/2020	Nov/2020	Dez/2020	Jan/2021	Feb/2021			
<b>RECEITAS CORRENTES (I)</b>	7.244.508,49	7.702.508,82	15.041.774,30	9.426.763,40	9.409.895,65	104.174.422,98	105.418.848,00	
Impostos, Taxas e Contribuições de Melhoria	181.051,95	201.640,27	382.572,15	141.051,32	161.979,48	2.329.862,36	2.746.500,00	
IPTU	14.338,46	6.560,54	36.007,80	48.729,79	21.232,16	159.025,83	86.000,00	
ISS	74.613,22	97.469,01	122.731,29	50.904,54	34.158,48	933.960,38	1.027.700,00	
ITBI	5.250,00	5.250,00	6.625,00	8.847,00	6.175,00	59.687,50	44.000,00	
IRRF	82.503,98	88.119,50	212.196,36	19.117,41	57.269,20	1.064.817,60	887.800,00	
Outros Impostos, Taxas e Contribuições	4.346,29	4.211,22	4.961,70	13.451,58	43.144,04	112.371,05	701.000,00	
Contribuições	496.587,59	266.678,23	865.976,24	72.303,25	1.029.989,07	6.419.732,47	12.027.446,00	
Receita Patrimonial	4.860,90	5.145,25	5.989,21	174.582,09	178.213,16	419.871,87	477.502,00	
Rendimentos de Aplicação Financeira	4.771,31	5.145,25	5.989,21	174.582,09	178.213,16	419.782,28	274.502,00	
Outras Receitas Patrimoniais	89,59	0,00	0,00	0,00	0,00	89,59	203.000,00	
Receita agropecuária	0,00	0,00	0,00	0,00	0,00	0,00	0,00	
Receita industrial	0,00	0,00	0,00	0,00	0,00	0,00	0,00	
Receita de serviços	0,00	0,00	0,00	0,00	0,00	0,00	0,00	
Transferências correntes	6.549.982,57	7.225.312,69	4.060.185,17	9.034.311,78	8.028.695,38	4.060.185,17	4.267.000,00	
Cota-parte do FPM	2.401.824,76	2.640.019,56	9.426.569,47	9.034.311,78	8.028.695,38	90.331.535,89	83.735.400,00	
Cota-parte do ICMS	474.219,54	481.337,07	3.936.473,06	2.866.226,29	3.756.895,93	31.716.754,52	30.000.000,00	
Cota-parte do IPVA	18.254,92	18.225,71	20.313,20	558.151,56	337.505,76	4.914.466,06	4.836.600,00	
Cota-parte do ITR	2.106,04	228,58	376,80	8,18	193.875,99	786.083,81	1.283.000,00	
Transferências da LC 87/96	0,00	0,00	22.364,80	0,00	0,00	4.550,44	1.000,00	
Transferências da LC 61/89	3.004,50	3.293,44	3.463,85	2.833,25	2.105,24	22.364,80	1.000,00	
Transferências do Fundeb	2.513.195,89	2.662.687,10	2.873.305,13	4.529.357,23	2.784.614,94	28.683,93	26.000,00	
Outras transferências correntes	1.337.376,92	1.416.511,23	2.012.883,97	926.504,68	953.650,19	31.054.182,18	33.700.000,00	
Outras receitas correntes	12.025,48	3.732,38	300.532,06	4.512,96	11.018,56	813.235,22	2.165.000,00	
DEDUÇÕES (II)	850.172,24	757.212,06	1.381.433,95	787.993,56	1.888.079,03	11.115.870,45	17.189.648,00	
Contrib. do servidor para o plano de pr	352.289,33	128.591,33	711.727,88	30.274,91	403.511,31	3.945.306,31	3.515.746,00	
Comp. financ. entre regimes de previden	0,00	0,00	0,00	42.028,34	624.477,76	666.506,10	6.444.380,00	
Ded. de receita para formação do Fundeb	497.882,91	628.620,73	669.706,07	715.690,31	858.089,96	6.504.058,04	7.229.520,00	
<b>RECEITA CORRENTE LÍQUIDA (III)=(I-II)</b>	6.394.336,25	6.945.296,76	13.660.340,35	8.638.769,84	7.521.816,62	93.058.552,53	88.229.200,00	

(-) Transferências obrigatórias da União  
 relativas às emendas individuais (art. 166  
 -A, parágrafo 1º, da CF) (IV)

0,00 | 0,00 | -1.500.000,00 | 0,00 | 0,00 | 0,00 | 0,00

RREO - ANEXO 3 (LRF, Art.53, inciso I) RECEITA CORRENTE LÍQUIDA AJUSTADA PARA CÁLCULO DOS LIMITES DE ENDIVIDAMENTO (V)=(III-IV)	6.394.336,25	6.945.296,76	15.160.340,35	8.638.769,84	7.521.816,62	93.058.552,53	88.229.200,00
(-) Transferências obrigatórias da União relativas às emendas de bancada (art. 166, parágrafo 16, da CF) (VI)	0,00	0,00	-917.193,61	0,00	0,00	0,00	0,00
RECEITA CORRENTE LÍQUIDA AJUSTADA PARA CÁLCULO DOS LIMITES DA DESPESA COM PESSOAL (VII)=(V-VI)	6.394.336,25	6.945.296,76	16.077.533,96	8.638.769,84	7.521.816,62	93.058.552,53	88.229.200,00

FONTE: SISTEMA: Aspec Informática - Unidade Responsável: Prefeitura Municipal de Ipeúiras - DATA DA EMISSÃO: 30/03/2021 - HORA DA EMISSÃO: 16:08:10

	FRANCISCO SOUTO DE VASCONCELOS JÚNIOR PREFEITO
	JBR CONTABILIDADE E CONSULTORIA CONTAB RESPONSÁVEL
	FRANCISCO SOUTO VASCONCELOS SECRETÁRIO DE ADMINISTRAÇÃO E FINANÇAS
	JOSÉ LIMA FEITOSA CONTROLADOR GERAL

1º bimestre de 2021 (Janeiro a Fevereiro)

RREO - ANEXO 4 (LRF, Art. 53, inciso II)

R\$ 1,00

REGIME PRÓPRIO DE PREVIDÊNCIA DOS SERVIDORES - RPPS		RECEITAS REALIZADAS	
FUNDO EM CAPITALIZAÇÃO (PLANO PREVIDENCIÁRIO)		PREVISÃO ATUALIZADA (a)	ATÉ O BIMESTRE (b)
RECEITAS PREVIDENCIÁRIAS - RPPS (FUNDO EM CAPITALIZAÇÃO)			
<b>RECEITAS CORRENTES (I)</b>		0,00	0,00
Receita de contribuições dos segurados		0,00	0,00
Ativo		0,00	0,00
Inativo		0,00	0,00
Pensionista		0,00	0,00
Receita de contribuições patronais		0,00	0,00
Ativo		0,00	0,00
Inativo		0,00	0,00
Pensionista		0,00	0,00
Receita patrimonial		0,00	0,00
Receitas Imobiliárias		0,00	0,00
Receitas de valores Mobiliários		0,00	0,00
Outras receitas patrimoniais		0,00	0,00
Receitas de serviços		0,00	0,00
Outras receitas correntes		0,00	0,00
Compensação financeira entre os regimes		0,00	0,00
Receita de aportes periódicos para amortização de déficit atuarial do RPPS (II)		0,00	0,00
Demais receitas correntes		0,00	0,00
<b>RECEITAS DE CAPITAL (III)</b>		0,00	0,00
Alienação de bens, direitos e ativos		0,00	0,00
Amortização de empréstimos		0,00	0,00
Outras receitas de capital		0,00	0,00
<b>TOTAL DAS RECEITAS DO FUNDO EM CAPITALIZAÇÃO (IV) = (I + III - II)</b>		<b>0,00</b>	<b>0,00</b>

1º bimestre de 2021 (Janeiro a Fevereiro)

FUNDO EM CAPITALIZAÇÃO (PLANO PREVIDENCIÁRIO)

DESPESAS PREVIDENCIÁRIAS - RPPS (FUNDO EM CAPITALIZAÇÃO)	DOTAÇÃO ATUALIZADA (c)	DESPESAS EMPENHADAS Até o Bimestre (d)	DESPESAS LIQUIDADAS Até o Bimestre (e)	DESPESAS PAGAS Até o Bimestre (f)	INSCRITAS EM RESTOS A PAGAR NÃO PROCESSADAS No Exercício (g)
Benefícios	0,00	0,00	0,00	0,00	0,00
Aposentadorias	0,00	0,00	0,00	0,00	0,00
Pensões por Morte	0,00	0,00	0,00	0,00	0,00
Outras despesas previdenciárias	0,00	0,00	0,00	0,00	0,00
Compensação Financeira entre os regimes	0,00	0,00	0,00	0,00	0,00
Demais despesas previdenciárias	0,00	0,00	0,00	0,00	0,00
<b>TOTAL DAS DESPESAS DO FUNDO EM CAPITALIZAÇÃO (V)</b>	<b>0,00</b>	<b>0,00</b>	<b>0,00</b>	<b>0,00</b>	<b>0,00</b>
<b>RESULTADO PREVIDENCIÁRIO - FUNDO EM CAPITALIZAÇÃO (VI)=(IV-V)(Z)</b>	<b>0,00</b>	<b>0,00</b>	<b>0,00</b>	<b>0,00</b>	<b>0,00</b>
<b>RECURSOS RPPS ARRECADADOS EM EXERCÍCIOS ANTERIORES</b>	<b>PREVISÃO ORÇAMENTÁRIA</b>				
Valor	0,00				
<b>RESERVA ORÇAMENTÁRIA DO RPPS</b>	<b>PREVISÃO ORÇAMENTÁRIA</b>				
Valor	0,00				
<b>APORTES DE RECURSOS PARA O FUNDO EM CAPITALIZAÇÃO DO RPPS</b>	<b>APORTES REALIZADOS</b>				
Plano de amortização - Contribuição patronal Suplementar	0,00				
Plano de amortização - Aporte periódico de valores predefinidos	0,00				
Outros aportes para o RPPS	0,00				
Recursos para cobertura de déficit financeiro	0,00				

1º bimestre de 2021 (Janeiro a Fevereiro)

BENS E DIREITOS DO RPPS (FUNDO EM CAPITALIZAÇÃO)	SALDO ATUAL
Caixa e Equivalentes de Caixa	1.634.305,10
Investimentos e aplicações	0,00
Outros bens e direitos	0,00







1º bimestre de 2021 (Janeiro a Fevereiro)

RREO - ANEXO 4 (LRF, Art. 33, inciso II)

R\$ 1,00

FUNDO EM REPARTIÇÃO (PLANO FINANCEIRO)

RECEITAS PREVIDENCIÁRIAS - RPPS (FUNDO EM REPARTIÇÃO)	PREVISÃO ATUALIZADA (a)	RECEITAS REALIZADAS Até o Bimestre (b)
<b>RECEITAS CORRENTES (VII)</b>	10.000.000,00	1.104.887,56
Receita de contribuições dos segurados	3.515.748,00	435.786,22
Ativo	3.515.748,00	435.786,22
Inativo	0,00	0,00
Pensionista	0,00	0,00
Receita de contribuições patronais	6.444.380,00	666.506,10
Ativo	6.444.380,00	666.506,10
Inativo	0,00	0,00
Pensionista	0,00	0,00
Receita patrimonial	36.872,00	1.999,05
Receitas Imobiliárias	0,00	0,00
Receitas de valores Mobiliários	36.872,00	1.999,05
Outras receitas patrimoniais	0,00	0,00
Receitas de serviços	0,00	0,00
Outras receitas correntes	3.000,00	596,19
Compensação financeira entre os regimes	0,00	0,00
Demais receitas correntes	3.000,00	596,19
<b>RECEITAS DE CAPITAL (VIII)</b>	0,00	0,00
Alienação de bens, direitos e ativos	0,00	0,00
Amortização de empréstimos	0,00	0,00
Outras receitas de capital	0,00	0,00
<b>TOTAL DAS RECEITAS DO FUNDO EM REPARTIÇÃO (IX) = (VII + VIII)</b>	<b>10.000.000,00</b>	<b>1.104.887,56</b>

1º bimestre de 2021 (Janeiro a Fevereiro)

FUNDO EM REPARTIÇÃO (PLANO FINANCEIRO)						
DESPESAS PREVIDENCIÁRIAS - RPPS (FUNDO EM REPARTIÇÃO)	DOTAÇÃO ATUALIZADA (c)	DESPESAS EMPENHADAS Até o Bimestre (d)	DESPESAS LIQUIDADAS Até o Bimestre (e)	DESPESAS PAGAS Até o Bimestre (f)	INSCRITAS EM RESTOS A PAGAR NÃO PROCESSADAS No Exercício (g)	
Benefícios	8.521.060,00	1.910.000,00	1.308.166,38	1.254.287,60		
Aposentadorias	7.261.060,00	1.650.000,00	1.124.498,63	1.073.339,58		
Pensões por Morte	1.260.000,00	260.000,00	183.667,75	180.948,02		
Outras despesas previdenciárias	1.160.600,00	32.000,00	19.528,00	7.324,83		
Compensação Financeira entre os regimes	0,00	0,00	0,00	0,00		
Demais despesas previdenciárias	1.160.600,00	32.000,00	19.528,00	7.324,83		
<b>TOTAL DAS DESPESAS DO FUNDO EM REPARTIÇÃO (X)</b>	<b>9.681.660,00</b>	<b>1.942.000,00</b>	<b>1.377.694,38</b>	<b>1.261.612,43</b>		
<b>RESULTADO PREVIDENCIÁRIO - FUNDO EM REPARTIÇÃO (XI)=(IX-X)(2)</b>	<b>318.340,00</b>	<b>-837.112,44</b>	<b>-222.806,82</b>	<b>-156.724,87</b>		

1º bimestre de 2021 (Janeiro a Fevereiro)

APORTES DE RECURSOS PARA O FUNDO EM REPARTIÇÃO DO RPPS	APORTES REALIZADOS
Recursos para cobertura de insuficiências financeiras	0,00
Recursos para formação de reserva	0,00

ADMINISTRAÇÃO DO REGIME PRÓPRIO DE PREVIDÊNCIA DOS SERVIDORES - RPPS

RECEITAS DA ADMINISTRAÇÃO - RPPS	PREVISÃO ATUALIZADA (a)	RECEITAS REALIZADAS Até o Bimestre (b)
RECEITAS CORRENTES	0,00	0,00
TOTAL DAS RECEITAS DA ADMINISTRAÇÃO RPPS (XII)	0,00	0,00

DESPESAS DA ADMINISTRAÇÃO - RPPS	DOTAÇÃO ATUALIZADA (c)	DESPESAS EMPENHADAS Até o Bimestre (d)	DESPESAS LIQUIDADAS Até o Bimestre (e)	DESPESAS PAGAS Até o Bimestre (f)	INSCRITAS EM RESTOS A PAGAR NÃO PROCESSADAS No Exercício (g)
DESPESAS CORRENTES (XIII) Pessoal e Encargos Sociais Demais Despesas Correntes DESPESAS DE CAPITAL (XIV)	0,00 0,00 0,00 0,00	0,00 0,00 0,00 0,00	0,00 0,00 0,00 0,00	0,00 0,00 0,00 0,00	<del>0,00 0,00 0,00 0,00</del>

TOTAL DAS DESPESAS DA ADMINISTRAÇÃO RPPS (XV) = (XIII + XIV)

RESULTADO DA ADMINISTRAÇÃO RPPS (XVI) = (XII - XV)Z

~~0,00~~  
~~0,00~~  
~~0,00~~  
~~0,00~~  
~~0,00~~

1º bimestre de 2021 (Janeiro a Fevereiro)

BENEFÍCIOS PREVIDENCIÁRIOS MANTIDOS PELO TESOIRO

RECEITAS PREVIDENCIÁRIAS (BENEFÍCIOS MANTIDOS PELO TESOIRO)	PREVISÃO ATUALIZADA (a)	RECEITAS REALIZADAS Até o Bimestre (b)
Contribuições dos Servidores demais receitas previdenciárias	0,00 0,00	0,00 0,00
<b>TOTAL DAS RECEITAS (BENEFÍCIOS MANTIDOS PELO TESOIRO) (XVII)</b>	<b>0,00</b>	<b>0,00</b>

DESPESAS PREVIDENCIÁRIAS (BENEFÍCIOS MANTIDOS PELO TESOIRO)	DOTAÇÃO ATUALIZADA (c)	DESPESAS EMPENHADAS Até o Bimestre (d)	DESPESAS LIQUIDADAS Até o Bimestre (e)	DESPESAS PAGAS Até o Bimestre (f)	INSCRITAS EM RESTOS A PAGAR NÃO PROCESSADAS No Exercício (g)
Aposentadorias	0,00	0,00	0,00	0,00	0,00
Pensões	0,00	0,00	0,00	0,00	0,00
Outras despesas previdenciárias	0,00	0,00	0,00	0,00	0,00
<b>TOTAL DAS DESPESAS (BENEFÍCIOS MANTIDOS PELO TESOIRO) (XVIII)</b>	<b>0,00</b>	<b>0,00</b>	<b>0,00</b>	<b>0,00</b>	<b>0,00</b>

RESULTADO DOS BENEFÍCIOS MANTIDOS PELO TESOIRO (XIX)=(XVII-XVIII)(2) 0,00 | 0,00 | 0,00 | 0,00 | 0,00

FONTE: SISTEMA: Aspec Informática - UNID RESPONSÁVEL: Prefeitura Municipal de Ipuéiras - DATA DA EMISSÃO: 30/03/2021 - HORA : 16:08:35

NOTA:

- (1) Como a Portaria WPS 746/2011 determina que os recursos provenientes desses aportes devem permanecer aplicados, no mínimo, por 5 (cinco) anos, essa receita não deverá compor o total das receitas previdenciárias do período de apuração  
 (2) O resultado previdenciário poderá ser apresentada por meio da diferença entre previsão da receita e a dotação da despesa e entre a receita realizada e a despesa liquidada (do 1º ao 5º bimestre) e a despesa empenhada (no 6º bimestre).

1º bimestre de 2021 (Janeiro a Fevereiro)

---

  
FRANCISCO SOUTO DE VASCONCELOS JÚNIOR  
PREFEITO

  
JBR CONTABILIDADE E CONSULTORIA CONTAB  
RESPONSÁVEL

  
FRANCISCO SOUTO VASCONCELOS  
SECRETÁRIO DE ADMINISTRAÇÃO E FINANÇAS

  
JOSE LIMA FEITOSA  
CONTROLADOR GERAL

RREO - ANEXO 6 (LRF, Art 53, inciso III)

R\$ 1,00

ACIMA DA LINHA

RECEITAS PRIMÁRIAS	PREVISÃO ATUALIZADA	RECEITAS REALIZADAS ATÉ O BIMESTRE (a)
<b>RECEITAS CORRENTES (I)</b>	88.189.328,00	16.157.991,22
Receita tributária	2.746.500,00	303.030,80
IPTU	86.000,00	69.961,95
ISS	1.027.700,00	85.063,02
ITBI	44.000,00	15.022,00
IRRF	887.800,00	76.386,61
Outros impostos, taxas e contribuições de melhoria	701.000,00	56.597,22
Contribuições	2.067.318,00	0,00
Receita patrimonial	440.630,00	350.796,20
Aplicações financeiras (II)	237.630,00	350.796,20
Outras receitas patrimoniais	203.000,00	0,00
Transferências correntes	76.505.880,00	15.489.228,89
Cota-parte do FPM	24.000.000,00	5.298.497,83
Cota-parte do ICMS	3.869.280,00	717.935,40
Cota-parte do IPVA	1.076.400,00	274.676,90
Cota Parte do ITR	800,00	60,91
Transferências da LC 87/1996	800,00	0,00
Transferências da LC 61/1989	20.800,00	3.950,81
Transferências do Fundeb	33.700.000,00	7.313.972,17
Outras transferências correntes	13.887.800,00	1.880.134,87
Demais receitas correntes	6.429.000,00	14.935,33
Outras receitas financeiras (III)	43.000,00	0,00
Receitas correntes restantes	6.386.000,00	14.935,33
<b>RECEITAS PRIMÁRIAS CORRENTES (IV)=(I-II-III)</b>	87.908.698,00	15.807.195,02
<b>RECEITAS DE CAPITAL (V)</b>	669.256,00	0,00
Operações de crédito (VI)	2.000,00	0,00
Amortização de empréstimos (VII)	0,00	0,00
Alienação de bens	6.000,00	0,00
Receitas de alienação de investimentos temporários (VIII)	0,00	0,00
Receitas de alienação de investimentos permanentes (IX)	0,00	0,00

RELATÓRIO RESUMIDO DA EXECUÇÃO ORÇAMENTÁRIA  
 DEMONSTRATIVO DOS RESULTADOS PRIMÁRIO E NOMINAL  
 ORÇAMENTOS FISCAL E DA SEGURIDADE SOCIAL  
 1º bimestre de 2021 (Janeiro a fevereiro)

Outras alienação de bens	6.000,00	0,00
Transferências de capital	661.256,00	0,00
Convênios	549.256,00	0,00
Outras transferências de capital	112.000,00	0,00
Outras receitas de capital	0,00	0,00
Outras receitas de capital não primárias (X)	0,00	0,00
Outras receitas de capital primárias	0,00	0,00
RECEITAS PRIMÁRIAS DE CAPITAL (XI) = (V - VI - VII - VIII - IX - X)	667.256,00	0,00
RECEITA PRIMÁRIA TOTAL (XII) = (IV + XI)	88.575.954,00	15.807.195,02

	ATÉ O BIMESTRE/2021				RESTOS A PAGAR NÃO PROCESSADOS		
	DOTAÇÃO ATUALIZADA	DESPESAS EMPENHADAS	DESPESAS LIQUIDADAS	DESPESAS PAGAS (a)	RESTOS A PAGAR PROCESSADOS PAGOS (b)	LIQUIDADOS	PAGOS (c)
<b>DESPESAS PRIMÁRIAS</b>							
DESPESAS CORRENTES (XIII)	77.889.148,00	15.593.454,96	7.480.810,61	4.408.789,34	1.727.990,61	0,00	0,00
Pessoal e encargos sociais	49.783.805,00	10.764.162,55	6.736.001,28	3.682.951,91	1.727.990,61	0,00	0,00
Juros e encargos da dívida (XIV)	3.000,00	0,00	0,00	0,00	0,00	0,00	0,00
Outras despesas correntes	28.102.343,00	5.329.292,41	744.809,33	725.837,63	0,00	0,00	0,00
DESPESAS PRIMÁRIAS CORRENTES (XV) = (XIII - XIV)	77.886.148,00	15.593.454,96	7.480.810,61	4.408.789,34	1.727.990,61	0,00	0,00
DESPESAS DE CAPITAL (XVI)	3.905.056,00	94.417,98	54.243,74	50.443,74	0,00	73.801,74	0,00
Investimentos	3.581.356,00	44.417,98	28.911,67	25.111,67	0,00	73.801,74	0,00
Inversões financeiras	139.300,00	0,00	0,00	0,00	0,00	0,00	0,00
Concessão de empréstimos e financiamentos (XVII)	0,00	0,00	0,00	0,00	0,00	0,00	0,00
Aquisição de título de capital já integralizado (XVIII)	0,00	0,00	0,00	0,00	0,00	0,00	0,00
Aquisição de título de crédito (XIX)	0,00	0,00	0,00	0,00	0,00	0,00	0,00
Demais inversões financeiras	139.300,00	0,00	0,00	0,00	0,00	0,00	0,00
Amortização de dívida (XX)	184.400,00	50.000,00	25.332,07	25.332,07	0,00	0,00	0,00
DESPESAS PRIMÁRIAS DE CAPITAL (XXI) = (XVI - XVII - XVIII - XIX - XX)	3.720.656,00	44.417,98	28.911,67	25.111,67	0,00	73.801,74	0,00
RESERVA DE CONTINGÊNCIA (XXII)	125.000,00	0,00	0,00	0,00	0,00	0,00	0,00
DESPESA PRIMÁRIA TOTAL (XXIII) = (XV + XXI + XXII)	81.731.804,00	15.637.872,94	7.509.722,28	4.433.901,21	1.727.990,61	73.801,74	0,00

RESULTADO PRIMÁRIO - Acima da linha (XXIV) = (XIIa) - (XXIIIa + XXI)

IIb + XXIIIC

9.645.303,20

META FISCAL PARA O RESULTADO PRIMÁRIO	VALOR CORRENTE
Meta fixada no Anexo de Metas Fiscais da LOO para o exercício de referência	0,00

JUROS NOMINAIS	ATÉ O BIMESTRE/2021	
	VALOR CORRENTE	
Juros, Encargos e Variações Monetárias Ativos (XXV)	-	350.796,20
Juros, Encargos e variações Monetárias Passivos (XXVI)	-	0,00
RESULTADO NOMINAL - Actina da Linha (XXVII)=XXIV+(XXV - XXVI)	-	9.996.099,40

META FISCAL PARA O RESULTADO NOMINAL	VALOR CORRENTE
Meta fixada no Anexo de Metas Fiscais da LOO para o exercício de referência	0,00

ABAIXO DA LINHA

CÁLCULO DO RESULTADO NOMINAL	SALDO	
	EM 31 DE DEZEMBRO (a)	ATÉ O BIMESTRE (b)
DÍVIDA CONSOLIDADA (XXVIII)	2.090.244,16	2.007.557,41
DEDUÇÕES (XXIX)	109.299,84	9.655.912,80
Disponibilidade de caixa	0,00	9.546.612,96
Disponibilidade de caixa bruta	3.754.653,53	12.548.283,38
(-) Restos a pagar processados (XXX)	4.655.659,29	3.001.670,42
Demais haveres financeiros	109.299,84	109.299,84
DÍVIDA CONSOLIDADA LÍQUIDA (XXXI)=(XXVIII-XXIX)	1.980.944,32	-7.648.355,39
RESULTADO NOMINAL - Abaixo da linha (XXXII)=(XXXIa - XXXIb)	-	9.629.299,71

AJUSTE METODOLÓGICO	ATÉ O BIMESTRE/2021
VARIÇÃO SALDO RPP = (XXXIII) = (XXA - XXB)	1.634.188,87
RECEITA DE ALIENAÇÃO DE INVESTIMENTOS PERMANENTES (IX)	0,00
PASSIVOS RECONHECIDOS NA DC (XXXIV)	0,00
VARIÇÃO CAMBIAL (XXXV)	0,00
PAGAMENTO DE PRECATORIOS INTEGRANTES DA DC (XXXVI)	0,00
AJUSTES RELATIVOS AO RPPS (XXXVII)	0,00
OUTROS AJUSTES (XXXVIII)	0,00
RESULTADO NOMINAL AJUSTADO - Abaixo da linha (XXXIX) = (XXXII-XXXIII-IX+XXXIV+XXXV-XXXVI+XXXVII+XXXVIII)	7.975.110,84
RESULTADO PRIMÁRIO - Abaixo da linha (XL) = XXXIX - (XXV-XXVI)	7.674.314,64

INFORMAÇÕES ADICIONAIS	PREVISÃO ORÇAMENTÁRIA
SALDO DE EXERCÍCIOS ANTERIORES	0,00
Recursos arrecadados em exercícios anteriores - RPPS	0,00
Superávit financeiro utilizado para abertura e reabertura de créditos adicionais	0,00
RESERVA ORÇAMENTÁRIA DO RPPS	0,00

FONTE: SISTEMA: Aspec Informática - UNIDADE RESPONSÁVEL: Prefeitura Municipal de Ipueriras - DATA DA EMISSÃO: 30/03/2021 - HORA DA EMISSÃO: 16:11:01

RELATORIO RESUMIDO DA EXECUÇÃO ORÇAMENTÁRIA  
DEMONSTRATIVO DOS RESULTADOS PRIMÁRIO E NOMINAL  
ORÇAMENTOS FISCAL E DA SEGURIDADE SOCIAL  
1º bimestre de 2021 (Janeiro a Fevereiro)

  
FRANCISCO SOUTO DE VASCONCELOS JÚNIOR  
PREFEITO

  
JBR CONTABILIDADE E CONSULTORIA CONTAB  
RESPONSÁVEL

  
FRANCISCO SOUTO VASCONCELOS  
SECRETÁRIO DE ADMINISTRAÇÃO E FINANÇAS

  
JOSE IZMA FEITOSA  
CONTROLADOR GERAL

RREO - ANEXO 7 (LRF, Art 53, inciso V)

R\$ 1,00

PODER / ÓRGÃO	RESTOS A PAGAR PROCESSADOS E NÃO PROCESSADOS LIQUIDADOS EM EXERCÍCIOS ANTERIORES					SALDO (e) = (a+b)-(c+d)
	INSCRITOS		PAGOS (c)	CANCELADOS (d)		
	EM EXERCÍCIOS ANTERIORES (a)	EM 31 DE DEZ. EXERC. ANTERIOR (b)				
RESTOS A PAGAR (EXCETO INTRA-ORÇAMENTÁRIO (1))	2.613.694,62	2.047.675,39	1.727.990,61	0,00	2.933.379,40	
Executivo	2.613.694,62	2.047.675,39	1.727.990,61	0,00	2.933.379,40	
2004-SECRETARIA DE ADMINISTRAÇÃO E FINAN	1.614.872,67	0,00	0,00	0,00	1.614.872,67	
2005-SECRETARIA DE ADMINISTRAÇÃO E FINAN	6.283,50	0,00	0,00	0,00	6.283,50	
2005-SECRETARIA DE OBRAS, COMERCIO E TRA	2.103,00	0,00	0,00	0,00	2.103,00	
2005-SERVICO AUTÔNOMO DE ÁGUA E ESGOTO	3.123,00	0,00	0,00	0,00	3.123,00	
2005-SECRETARIA DE SAUDE	7.096,90	0,00	0,00	0,00	7.096,90	
2005-SECRETARIA DE EDUCACAO, CULTURA E D	6.201,80	0,00	0,00	0,00	6.201,80	
2006-SECRETARIA DE ADMINISTRAÇÃO E FINAN	1.160,67	0,00	0,00	0,00	1.160,67	
2006-SERVICO AUTÔNOMO DE ÁGUA E ESGOTO	4.572,01	0,00	0,00	0,00	4.572,01	
2006-FUNDO MUNICIPAL DE SAUDE	3.972,50	0,00	0,00	0,00	3.972,50	
2006-FUNDO MUNICIPAL DE EDUCACAO	13.379,46	0,00	0,00	0,00	13.379,46	
2006-FUNDO DE MAN.DESENV.DO ENS.FUND.-FU	1.040,00	0,00	0,00	0,00	1.040,00	
2006-SEC-AGRIC.ABAST-REC-HIDRICOS E MEIO	60,00	0,00	0,00	0,00	60,00	
2006-FUNDO MUNICIPAL DE ASSISTENCIA SOCI	1.040,00	0,00	0,00	0,00	1.040,00	
2007-SEC. DE OBRAS, COMERCIO E TRANSPORT	6.890,20	0,00	0,00	0,00	6.890,20	
2007-SERVICO AUTÔNOMO DE ÁGUA E ESGOTO	1.784,47	0,00	0,00	0,00	1.784,47	
2007-FUNDO MUNICIPAL DE SAUDE	19.390,23	0,00	0,00	0,00	19.390,23	
2007-SEC. DE EDUCACAO, CULTURA E DESPORT	2.061,00	0,00	0,00	0,00	2.061,00	
2007-FUNDO MUNICIPAL DE EDUCACAO	6.905,01	0,00	0,00	0,00	6.905,01	
2007-SECRETARIA DE AÇÃO SOCIAL E TRABALH	0,00	0,00	0,00	0,00	0,00	
2007-FUNDO MUNIC. DE ASSISTENCIA SOCIAL -	2.648,00	0,00	0,00	0,00	2.648,00	
2008-SECRETARIA DE ADMINISTRAÇÃO E FINAN	500,00	0,00	0,00	0,00	500,00	
2008-SEC. DE OBRAS, COMUNICACAO E TRANSP	37.871,44	0,00	0,00	0,00	37.871,44	
2008-SERVICO AUTÔNOMO DE ÁGUA E ESGOTO	3.210,00	0,00	0,00	0,00	3.210,00	
2008-SECRETARIA DE SAUDE	11.513,00	0,00	0,00	0,00	11.513,00	
2008-SEC. DE EDUCACAO, CULTURA E DESPORT	2.740,70	0,00	0,00	0,00	2.740,70	

RREO - ANEXO 7 (LRF, Art 53, inciso V)

R\$ 1,00

PODER / ÓRGÃO	RESTOS A PAGAR PROCESSADOS E NÃO PROCESSADOS LIQUIDADOS EM EXERCÍCIOS ANTERIORES				
	INSCRITOS		PAGOS (c)	CANCELADOS (d)	SALDO (e) = (a+b)-(c+d)
	EM EXERCÍCIOS ANTERIORES (a)	EM 31 DE DEZ. EXERC. ANTERIOR (b)			
2008-FUNDO MUNIC. DE ASSISTÊNCIA SOCIAL-	600,00	0,00	0,00	0,00	600,00
2009-SECRETARIA DE SAÚDE	2.960,00	0,00	0,00	0,00	2.960,00
2009-FUNDO MUNICIPAL DE SAÚDE	1.779,00	0,00	0,00	0,00	1.779,00
2009-FUNDO DE DESENV. DA EDUC. BÁSICA - FU	2.632,60	0,00	0,00	0,00	2.632,60
2009-SEC. DE OBRAS E RECURSOS HÍDRICOS	40.139,40	0,00	0,00	0,00	40.139,40
2010-GABINETE DO PREFEITO	180,00	0,00	0,00	0,00	180,00
2010-SECRETARIA DE EDUCAÇÃO	20.478,00	0,00	0,00	0,00	20.478,00
2010-FUNDO MUNICIPAL DE EDUCAÇÃO	0,00	0,00	0,00	0,00	0,00
2010-SEC. DE OBRAS E RECURSOS HÍDRICOS	21.122,36	0,00	0,00	0,00	21.122,36
2010-SERVIÇO AUTÔNOMO DE ÁGUA E ESGOTO	3.010,60	0,00	0,00	0,00	3.010,60
2011-SECRETARIA DE SAÚDE	213,40	0,00	0,00	0,00	213,40
2011-FUNDO MUNICIPAL DE SAÚDE	427,22	0,00	0,00	0,00	427,22
2011-FUNDO MUNICIPAL DE EDUCAÇÃO	18.350,00	0,00	0,00	0,00	18.350,00
2011-SEC. DE OBRAS E RECURSOS HÍDRICOS	4.266,20	0,00	0,00	0,00	4.266,20
2011-SERVIÇO AUTÔNOMO DE ÁGUA E ESGOTO	3.989,50	0,00	0,00	0,00	3.989,50
2011-SEC. DE INFRAESTRUTURA MEIO AMBIENTE	0,00	0,00	0,00	0,00	0,00
2012-GABINETE DO PREFEITO	6.063,75	0,00	0,00	0,00	6.063,75
2012-SECRETARIA DE ADMINISTRAÇÃO	5.453,00	0,00	0,00	0,00	5.453,00
2012-SECRETARIA DE SAÚDE	7.539,65	0,00	0,00	0,00	7.539,65
2012-FUNDO MUNICIPAL DE SAÚDE	10.248,41	0,00	0,00	0,00	10.248,41
2012-FUNDO DE DESENV. DA EDUC. BÁSICA - FU	22.293,11	0,00	0,00	0,00	22.293,11
2012-SEC. DE OBRAS E RECURSOS HÍDRICOS	0,00	0,00	0,00	0,00	0,00
2012-SEC. DE INFRAESTRUTURA MEIO AMBIENTE	0,00	0,00	0,00	0,00	0,00
2012-SECRETARIA DE DESENVOLVIMENTO AGRAR	1.500,00	0,00	0,00	0,00	1.500,00
2012-SAAE - SERVIÇO AUTÔNOMO DE ÁGUA E E	11.163,11	0,00	0,00	0,00	11.163,11
2013-Gabinete do Prefeito	540,00	0,00	0,00	0,00	540,00
2013-Secretaria de Administração	2.735,93	0,00	0,00	0,00	2.735,93
2013-Secretaria de Saúde	3.592,00	0,00	0,00	0,00	3.592,00
2013-Fundo Municipal de Saúde	2.695,80	0,00	0,00	0,00	2.695,80

RREO - ANEXO 7 (LRF, ART 53, inciso V)

R\$ 1,00

PODER / ÓRGÃO	RESTOS A PAGAR PROCESSADOS E NÃO PROCESSADOS LIQUIDADOS EM EXERCÍCIOS ANTERIORES				
	INSCRITOS		PAGOS (c)	CANCELADOS (d)	SALDO (e) = (a+b)-(c+d)
	EM EXERCÍCIOS ANTERIORES (a)	EM 31 DE DEZ. EXERC. ANTERIOR (b)			
2013-Fundo Municipal de Educação	1.459,42	0,00	0,00	0,00	1.459,42
2013-Fundo de Desenv. da Educ. Básica - FU	400,00	0,00	0,00	0,00	400,00
2013-Secretaria de Obras	0,00	0,00	0,00	0,00	0,00
2013-Fundo Munic. de Assistência Social -	1.922,22	0,00	0,00	0,00	1.922,22
2013-Saee - Serviço Autônomo de Água e E	2.235,00	0,00	0,00	0,00	2.235,00
2013-Obrigações do Tesouro Municipal	336,60	0,00	0,00	0,00	336,60
2014-Secretaria de Administração	384,94	0,00	0,00	0,00	384,94
2014-Secretaria de Saúde	36.755,13	0,00	0,00	0,00	36.755,13
2014-Fundo Municipal de Saúde	16.052,67	0,00	0,00	0,00	16.052,67
2014-Secretaria de Educação	0,00	0,00	0,00	0,00	0,00
2014-Fundo Municipal de Educação	8.659,98	0,00	0,00	0,00	8.659,98
2014-Secretaria de Obras	1.660,80	0,00	0,00	0,00	1.660,80
2014-Sec.de Infraestrutura Meio Ambiente	5.040,00	0,00	0,00	0,00	5.040,00
2014-Fundo Munic. da Assistência Social -	510,00	0,00	0,00	0,00	510,00
2014-Saee - Serviço Autônomo de Água e E	608,00	0,00	0,00	0,00	608,00
2014-Obrigações do Tesouro Municipal	3.000,00	0,00	0,00	0,00	3.000,00
2015-Secretaria de Administração	3.517,40	0,00	0,00	0,00	3.517,40
2015-Secretaria de Saúde	14.132,48	0,00	0,00	0,00	14.132,48
2015-Fundo Municipal de Saúde	60.907,75	0,00	0,00	0,00	60.907,75
2015-Fundo Municipal de Educação	5.200,00	0,00	0,00	0,00	5.200,00
2015-Fundo de Desenv. da Educ. Básica - FU	0,00	0,00	0,00	0,00	0,00
2015-Secretaria de Obras	1.448,00	0,00	0,00	0,00	1.448,00
2015-Sec.de Infraestrutura Meio Ambiente	275,00	0,00	0,00	0,00	275,00
2015-Secretaria de Transportes e Comunic	148,00	0,00	0,00	0,00	148,00
2015-Fundo Mun.Dir.Criança/Adolescente-F	510,00	0,00	0,00	0,00	510,00
2015-Fundo Munic. da Assistência Social -	9.099,60	0,00	0,00	0,00	9.099,60
2015-Saee - Serviço Autônomo de Água e E	5.909,00	0,00	0,00	0,00	5.909,00
2016-Gabinete do Prefeito	13.160,00	0,00	0,00	0,00	13.160,00
2016-Secretaria de Administração e Finan	5.220,00	0,00	0,00	0,00	5.220,00

RREO - ANEXO 7 (LRF, Art 53, inciso V)

R\$ 1,00

PODER / ÓRGÃO	RESTOS A PAGAR PROCESSADOS E NÃO PROCESSADOS LIQUIDADOS EM EXERCÍCIOS ANTERIORES				
	INSCRITOS		PAGOS (c)	CANCELADOS (d)	SALDO (e) = (a+b)-(c+d)
	EM EXERCÍCIOS ANTERIORES (a)	EM 31 DE DEZ. EXERC. ANTERIOR (b)			
2016-Secretaria de Saúde	5.447,50	0,00	0,00	0,00	5.447,50
2016-Fundo Municipal de Saúde	36.985,50	0,00	0,00	0,00	36.985,50
2016-Secretaria de Educação	1.689,75	0,00	0,00	0,00	1.689,75
2016-Fundo Municipal de Educação	1.539,00	0,00	0,00	0,00	1.539,00
2016-Fundo de Desenv. da Educ. Básica - FU	49.196,00	0,00	0,00	0,00	49.196,00
2016-Sec.de Obras, Inf. Meio Amb. e Rec. Hid	115.380,68	0,00	0,00	0,00	115.380,68
2016-Secretaria de Transportes e Comunic	708,00	0,00	0,00	0,00	708,00
2016-Fundo Mun. Dir. Criança/Adolescente-F	527,00	0,00	0,00	0,00	527,00
2016-Fundo Munic. da Assistência Social -	8.280,00	0,00	0,00	0,00	8.280,00
2016-Saae - Serviço Autônomo de Água e E	9.926,40	0,00	0,00	0,00	9.926,40
2016-Obrigações do Tesouro Municipal	908,37	0,00	0,00	0,00	908,37
2017-Gabinete do Prefeito	13.180,00	0,00	0,00	0,00	13.180,00
2017-Secretaria de Saúde	7.403,66	0,00	0,00	0,00	7.403,66
2017-Fundo Municipal de Saúde	26.900,65	0,00	0,00	0,00	26.900,65
2017-Secretaria de Educação	2.639,04	0,00	0,00	0,00	2.639,04
2017-Fundo Municipal de Educação	0,00	0,00	0,00	0,00	0,00
2017-Fundo de Desenv. da Educ. Básica - FU	2.140,00	0,00	0,00	0,00	2.140,00
2017-Sec. de Esporte, Cultura e Juventud	8.000,00	0,00	0,00	0,00	8.000,00
2017-Sec.de Obras, Inf. Meio Amb. e Rec. Hid	3.261,00	0,00	0,00	0,00	3.261,00
2017-Secretaria de Transportes e Comunic	430,00	0,00	0,00	0,00	430,00
2017-Secretaria de Desenvolvimento Agrar	225,00	0,00	0,00	0,00	225,00
2017-Fundo Mun. Dir. Criança/Adolescente-F	1.053,80	0,00	0,00	0,00	1.053,80
2017-Fundo Munic. da Assistência Social -	1.663,10	0,00	0,00	0,00	1.663,10
2017-Saae - Serviço Autônomo de Água e E	25.304,22	0,00	0,00	0,00	25.304,22
2018-Secretaria de Administração e Finan	1.600,42	0,00	0,00	0,00	1.600,42
2018-Secretaria de Saúde	4.996,75	0,00	0,00	0,00	4.996,75
2018-Fundo Municipal de Saúde	2.109,38	0,00	0,00	0,00	2.109,38
2018-Secretaria de Educação	2.718,34	0,00	0,00	0,00	2.718,34
2018-Fundo de Desenv. da Educ. Básica - FU	0,00	0,00	0,00	0,00	0,00

RREO - ANEXO 7 (LRF, Art 53, inciso V)

R\$ 1,00

PODER / ÓRGÃO	RESTOS A PAGAR PROCESSADOS E NÃO PROCESSADOS LIQUIDADOS EM EXERCÍCIOS ANTERIORES				
	INSCRITOS		PAGOS (c)	CANCELADOS (d)	SALDO (e) = (a+b)-(c+d)
	EM EXERCÍCIOS ANTERIORES (a)	EM 31 DE DEZ. EXERC. ANTERIOR (b)			
2018-Sec. de Esporte, Cultura e Juventud	2.500,00	0,00	0,00	0,00	2.500,00
2018-Sec.de Obras,Inf. e Recursos Hídric	3.433,10	0,00	0,00	0,00	3.433,10
2018-Secretaria de Transportes e Comunic	300,00	0,00	0,00	0,00	300,00
2018-Fundo Munic.da Assistência Social -	1.900,00	0,00	0,00	0,00	1.900,00
2018-Fundo Municipal da Seguridade Socia	5.510,72	0,00	0,00	0,00	5.510,72
2018-SAAE - Serviço Autônomo de Água e E	0,00	0,00	0,00	0,00	0,00
2019-Secretaria de Administração e Finan	0,00	0,00	0,00	0,00	0,00
2019-Secretaria de Saúde	0,00	0,00	0,00	0,00	0,00
2019-Fundo Municipal de Saúde	6.783,25	0,00	0,00	0,00	6.783,25
2019-Fundo Municipal de Educação	970,00	0,00	0,00	0,00	970,00
2019-Fundo de Desenv.da Educ.Basica - FU	0,00	0,00	0,00	0,00	0,00
2019-Sec. de Esporte, Cultura e Juventud	0,00	0,00	0,00	0,00	0,00
2019-Sec.de Obras,Inf. e Recursos Hídric	15.143,69	0,00	0,00	0,00	15.143,69
2019-Secretaria de Transportes e Comunic	0,00	0,00	0,00	0,00	0,00
2019-Fundo Munic.da Assistência Social -	6.431,90	0,00	0,00	0,00	6.431,90
2019-SAAE - Serviço Autônomo de Água e E	83.598,81	0,00	0,00	0,00	83.598,81
2019-Manut.Func. do Fundo do Meio Ambien	0,00	0,00	0,00	0,00	0,00
2020-Gabinete do Prefeito	0,00	39.233,60	38.796,02	0,00	437,58
2020-Procuradoria Geral do Município	0,00	36.545,85	36.545,85	0,00	0,00
2020-Secretaria de Administração e Finan	0,00	114.744,56	113.820,78	0,00	923,78
2020-Secretaria de Saúde	0,00	187.771,40	186.611,06	0,00	1.160,34
2020-Fundo Municipal de Saúde	0,00	746.947,81	464.443,64	0,00	282.504,17
2020-Fundo de Desenv.da Educ.Basica - FU	0,00	449.208,85	447.421,79	0,00	1.787,06
2020-Sec. de Esporte, Cultura e Juventud	0,00	16.149,27	13.499,27	0,00	2.650,00
2020-Sec.de Obras,Inf. e Recursos Hídric	0,00	112.381,74	111.749,68	0,00	632,06
2020-Secretaria de Transportes e Comunic	0,00	80.936,59	80.887,97	0,00	48,62
2020-Secretaria de Desenvolvimento Agrar	0,00	32.984,41	32.789,93	0,00	194,48
2020-Fundo Mun.Dir.Criança/Adolescente-F	0,00	11.731,45	11.651,45	0,00	80,00
2020-Fundo Munic.da Assistência Social -	0,00	96.817,23	89.712,23	0,00	7.105,00

RR00 - ANEXO 7 (LRF, Art 53, inciso V)

R\$ 1,00

PODER / ÓRGÃO	RESTOS A PAGAR PROCESSADOS E NÃO PROCESSADOS LIQUIDADOS EM EXERCÍCIOS ANTERIORES				
	INSCRITOS		PAGOS (c)	CANCELADOS (d)	SALDO (e) = (a+b)-(c+d)
	EM EXERCÍCIOS ANTERIORES (a)	EM 31 DE DEZ. EXERC. ANTERIOR (b)			
2020-SAAE - Serviço Autônomo de Água e E	0,00	22.161,69	0,00	0,00	22.161,69
2020-Manut.Func. do Fundo do Meio Ambien	0,00	100.060,94	100.060,94	0,00	0,00
Legislativo	0,00	0,00	0,00	0,00	0,00
RESTOS A PAGAR (INTRA-ORÇAMENTÁRIO (II))	0,00	0,00	0,00	0,00	0,00
TOTAL (III)=(I)+(II)	2.613.694,62	2.047.675,39	1.727.990,61	0,00	2.933.379,40

*Handwritten signature*

*Handwritten signature*

*Handwritten signature*

*Handwritten signature*





RREO - ANEXO 7 (LRF, Art. 53, inciso V)

R\$ 1,00

PODER / ÓRGÃO	RESTOS A PAGAR NÃO PROCESSADOS									
	INSCRITOS					CANCELADOS (j)	SALDO (k) = (f+g)-(i+j)	SALDO TOTAL (l) = (e)+(k)		
	EM EXERCÍCIOS ANTERIORES (f)	EM 31 DE DEZ. EXERC. ANTERIOR (g)	LIQUIDADOS (h)	PAGOS (i)						
2013-Secretaria de Obras	14.514,72	0,00	0,00	0,00	0,00	0,00	14.514,72	14.514,72		
2013-Fundo Munic. de Assistência Social -	0,00	0,00	0,00	0,00	0,00	0,00	0,00	1.922,22		
2013-Saae - Serviço Autônomo de Água e E	0,00	0,00	0,00	0,00	0,00	0,00	0,00	2.235,00		
2013-Obrigações do Tesouro Municipal	0,00	0,00	0,00	0,00	0,00	0,00	0,00	336,60		
2014-Secretaria de Administração	12.084,92	0,00	0,00	0,00	0,00	0,00	12.084,92	12.469,86		
2014-Secretaria de Saúde	62.000,00	0,00	0,00	0,00	0,00	0,00	62.000,00	98.755,13		
2014-Fundo Municipal de Saúde	0,00	0,00	0,00	0,00	0,00	0,00	0,00	16.052,67		
2014-Secretaria de Educação	70.932,20	0,00	0,00	0,00	0,00	0,00	70.932,20	70.932,20		
2014-Fundo Municipal de Educação	24.013,35	0,00	0,00	0,00	0,00	0,00	24.013,35	32.673,33		
2014-Secretaria de Obras	410.164,37	0,00	0,00	0,00	0,00	0,00	410.164,37	411.825,17		
2014-Sec.de Infraestrutura Meio Ambiente	0,00	0,00	0,00	0,00	0,00	0,00	0,00	5.040,00		
2014-Fundo Munic. da Assistência Social -	0,00	0,00	0,00	0,00	0,00	0,00	0,00	510,00		
2014-Saae - Serviço Autônomo de Água e E	0,00	0,00	0,00	0,00	0,00	0,00	0,00	608,00		
2014-Obrigações do Tesouro Municipal	0,00	0,00	0,00	0,00	0,00	0,00	0,00	3.000,00		
2015-Secretaria de Administração	0,00	0,00	0,00	0,00	0,00	0,00	0,00	3.517,40		
2015-Secretaria de Saúde	0,00	0,00	0,00	0,00	0,00	0,00	0,00	14.132,48		
2015-Fundo Municipal de Saúde	922,96	0,00	0,00	0,00	0,00	0,00	922,96	61.830,71		
2015-Fundo Municipal de Educação	3.950,00	0,00	0,00	0,00	0,00	0,00	3.950,00	9.150,00		
2015-Fundo de Desem. da Educ. Básica - FU	98.240,80	0,00	0,00	0,00	0,00	0,00	98.240,80	98.240,80		
2015-Secretaria de Obras	0,00	0,00	0,00	0,00	0,00	0,00	0,00	1.448,00		
2015-Sec.de Infraestrutura Meio Ambiente	66.451,30	0,00	0,00	0,00	0,00	0,00	66.451,30	66.726,30		
2015-Secretaria de Transportes e Comunic	0,00	0,00	0,00	0,00	0,00	0,00	0,00	148,00		
2015-Fundo Mun.Dir.Criança/Adolescente-F	0,00	0,00	0,00	0,00	0,00	0,00	0,00	510,00		
2015-Fundo Munic. da Assistência Social -	0,00	0,00	0,00	0,00	0,00	0,00	0,00	9.099,60		
2015-Saae - Serviço Autônomo de Água e E	0,00	0,00	0,00	0,00	0,00	0,00	0,00	5.909,00		
2016-Gabinete do Prefeito	0,00	0,00	0,00	0,00	0,00	0,00	0,00	13.160,00		
2016-Secretaria de Administração e Finan	0,00	0,00	0,00	0,00	0,00	0,00	0,00	5.220,00		
2016-Secretaria de Saúde	0,00	0,00	0,00	0,00	0,00	0,00	0,00	5.442,50		
2016-Fundo Municipal de Saúde	0,00	0,00	0,00	0,00	0,00	0,00	0,00	36.985,50		
2016-Secretaria de Educação	222.190,09	0,00	0,00	0,00	0,00	0,00	222.190,09	223.879,84		

RREO - ANEXO 7 (LRF, Art 53, inciso V)

R\$ 1,00

PODER / ÓRGÃO	INSCRITOS		LIQUIDADOS (h)	PAGOS (i)	CANCELADOS (j)	SALDO (k) = (f+g) - (i+j)	SALDO TOTAL (l) = (e)+(k)
	EM EXERCÍCIOS ANTERIORES (f)	EM 31 DE DEZ. EXERC. ANTERIOR (g)					
2016-Fundo Municipal de Educação	0,00	0,00	0,00	0,00	0,00	0,00	1.539,00
2016-Fundo de Desem. da Educ. Básica - FU	10.235,29	0,00	0,00	0,00	0,00	10.235,29	59.431,29
2016-Sec. de Obras, Inf. Meio Amb. e Rec. Hid	242.923,40	0,00	0,00	0,00	0,00	242.923,40	358.304,08
2016-Secretaria de Transportes e Comunic	0,00	0,00	0,00	0,00	0,00	0,00	708,00
2016-Fundo Mun. Dir. Criança/Adolescente-F	0,00	0,00	0,00	0,00	0,00	0,00	527,00
2016-Fundo Munic. da Assistência Social -	0,00	0,00	0,00	0,00	0,00	0,00	8.280,00
2016-Saae - Serviço Autônomo de Água e E	0,00	0,00	0,00	0,00	0,00	0,00	9.926,40
2016-Obrigações do Tesouro Municipal	0,00	0,00	0,00	0,00	0,00	0,00	908,37
2017-Gabinete do Prefeito	0,00	0,00	0,00	0,00	0,00	0,00	13.180,00
2017-Secretaria de Saúde	0,00	0,00	0,00	0,00	0,00	0,00	7.403,66
2017-Fundo Municipal de Saúde	0,00	0,00	0,00	0,00	0,00	0,00	26.900,65
2017-Secretaria de Educação	0,00	0,00	0,00	0,00	0,00	0,00	2.639,04
2017-Fundo Municipal de Educação	216,00	0,00	0,00	0,00	0,00	216,00	216,00
2017-Fundo de Desem. da Educ. Básica - FU	0,00	0,00	0,00	0,00	0,00	0,00	2.140,00
2017-Sec. de Esporte, Cultura e Juventud	0,00	0,00	0,00	0,00	0,00	0,00	8.000,00
2017-Sec. de Obras, Inf. Meio Amb. e Rec. Hid	1.987,12	0,00	0,00	0,00	0,00	1.987,12	5.248,12
2017-Secretaria de Transportes e Comunic	0,00	0,00	0,00	0,00	0,00	0,00	430,00
2017-Secretaria de Desenvolvimento Agrar	0,00	0,00	0,00	0,00	0,00	0,00	225,00
2017-Fundo Mun. Dir. Criança/Adolescente-F	0,00	0,00	0,00	0,00	0,00	0,00	1.053,80
2017-Fundo Munic. da Assistência Social -	0,00	0,00	0,00	0,00	0,00	0,00	1.663,10
2017-Saae - Serviço Autônomo de Água e E	0,00	0,00	0,00	0,00	0,00	0,00	25.304,22
2018-Secretaria de Administração e Finan	3.000,00	0,00	0,00	0,00	0,00	3.000,00	4.600,42
2018-Secretaria de Saúde	0,00	0,00	0,00	0,00	0,00	0,00	4.996,75
2018-Fundo Municipal de Saúde	0,00	0,00	0,00	0,00	0,00	0,00	2.109,38
2018-Secretaria de Educação	0,00	0,00	0,00	0,00	0,00	0,00	2.718,34
2018-Fundo de Desem. da Educ. Básica - FU	6.022,14	0,00	0,00	0,00	0,00	6.022,14	6.022,14
2018-Sec. de Esporte, Cultura e Juventud	0,00	0,00	0,00	0,00	0,00	0,00	2.500,00
2018-Sec. de Obras, Inf. e Recursos Hídric	275.911,25	0,00	0,00	0,00	0,00	275.911,25	279.344,35
2018-Secretaria de Transportes e Comunic	0,00	0,00	0,00	0,00	0,00	0,00	300,00
2018-Fundo Munic. da Assistência Social -	0,00	0,00	0,00	0,00	0,00	0,00	1.900,00

RREO - ANEXO 7 (LRF, Art. 53, inciso V)

R\$ 1,00

PODER / ÓRGÃO	INSCRITOS		LIQUIDADOS (h)	PAGOS (i)	CANCELADOS (j)	SALDO (k) = (f+g)-(i+j)	SALDO TOTAL (l) = (e)+(k)
	EM EXERCÍCIOS ANTERIORES (f)	EM 31 DE DEZ. EXERC. ANTERIOR (g)					
2018-Fundo Municipal da Seguridade Social	0,00	0,00	0,00	0,00	0,00	0,00	5.510,72
2018-SAAE - Serviço Autônomo de Água e E	5.262,36	0,00	0,00	0,00	0,00	0,00	5.262,36
2019-Secretaria de Administração e Finan	2.259,91	0,00	0,00	0,00	0,00	0,00	2.259,91
2019-Secretaria de Saúde	135,12	0,00	0,00	0,00	0,00	0,00	135,12
2019-Fundo Municipal de Saúde	47.887,35	0,00	0,00	0,00	0,00	0,00	54.670,60
2019-Fundo Municipal de Educação	0,00	0,00	0,00	0,00	0,00	0,00	970,00
2019-Fundo de Desenv. da Educ. Básica - FU	1.653,87	0,00	0,00	0,00	0,00	0,00	1.653,87
2019-Sec. de Esporte, Cultura e Juventud	2.519,00	0,00	0,00	0,00	0,00	0,00	2.519,00
2019-Sec. de Obras, Inf. e Recursos Hídric	666.688,76	0,00	0,00	0,00	0,00	0,00	666.688,76
2019-Secretaria de Transportes e Comunic	1.000,00	0,00	0,00	0,00	0,00	0,00	1.000,00
2019-Fundo Munic. da Assistência Social -	999,99	0,00	0,00	0,00	0,00	0,00	7.431,89
2019-SAAE - Serviço Autônomo de Água e E	9.125,80	0,00	0,00	0,00	0,00	0,00	9.125,80
2019-Manut.Func. do Fundo do Meio Ambien	2.882,34	0,00	0,00	0,00	0,00	0,00	2.882,34
2020-Gabinete do Prefeito	0,00	0,00	0,00	0,00	0,00	0,00	437,58
2020-Procuradoria Geral do Município	0,00	0,00	0,00	0,00	0,00	0,00	0,00
2020-Secretaria de Administração e Finan	0,00	0,00	0,00	0,00	0,00	0,00	923,78
2020-Secretaria de Saúde	0,00	0,00	0,00	0,00	0,00	0,00	1.160,34
2020-Fundo Municipal de Saúde	0,00	892.800,99	0,00	0,00	0,00	0,00	1.175.305,16
2020-Fundo de Desenv. da Educ. Básica - FU	0,00	0,00	0,00	0,00	0,00	0,00	1.787,06
2020-Sec. de Esporte, Cultura e Juventud	0,00	0,00	0,00	0,00	0,00	0,00	2.650,00
2020-Sec. de Obras, Inf. e Recursos Hídric	0,00	762.275,75	73.801,74	0,00	0,00	0,00	762.907,81
2020-Secretaria de Transportes e Comunic	0,00	0,00	0,00	0,00	0,00	0,00	48,62
2020-Secretaria de Desenvolvimento Agrar	0,00	0,00	0,00	0,00	0,00	0,00	194,48
2020-Fundo Mun. Dir. Criança/Adolescente-F	0,00	0,00	0,00	0,00	0,00	0,00	80,00
2020-Fundo Munic. da Assistência Social -	0,00	0,00	0,00	0,00	0,00	0,00	7.105,00
2020-SAAE - Serviço Autônomo de Água e E	0,00	0,00	0,00	0,00	0,00	0,00	22.161,69
2020-Manut.Func. do Fundo do Meio Ambien	0,00	0,00	0,00	0,00	0,00	0,00	0,00
Legislativo	0,00	0,00	0,00	0,00	0,00	0,00	0,00

RREO - ANEXO 7 (LRF, Art 53, inciso V)

R\$ 1,00

PODER / ÓRGÃO	RESTOS A PAGAR NÃO PROCESSADOS									
	INSCRITOS		LIQUIDADOS (h)	PAGOS (i)	CANCELADOS (j)	SALDO (k) = (f+g)-(i+j)	SALDO TOTAL (l) = (e)+(k)			
	EM EXERCÍCIOS ANTERIORES (f)	EM 31 DE DEZ. EXERC. ANTERIOR (g)								
RESTOS A PAGAR (INTRA-ORÇAMENTÁRIO (II))	0,00	0,00	0,00	0,00	0,00	0,00	0,00			0,00
TOTAL (III)=(I)+(II)	3.919.173,93	1.655.076,74	73.801,74	0,00	0,00	5.574.250,67	8.507.630,07			

RREO - ANEXO 7 (LRF, Art. 53, inciso V)

R\$ 1,00

PODER / ÓRGÃO	RESTOS A PAGAR PROCESSADOS E NÃO PROCESSADOS LIQUIDADOS EM EXERCÍCIOS ANTERIORES					SALDO (e) = (a+b)-(c+d)
	INSCRITOS		PAGOS (c)	CANCELADOS (d)		
	EM EXERCÍCIOS ANTERIORES (a)	EM 31 DE DEZ. EXERC. ANTERIOR (b)				
RESTOS A PAGAR (INTRA-ORÇAMENTÁRIO (II))	0,00	0,00	0,00	0,00	0,00	0,00

*[Handwritten signature]*

*[Handwritten signature]*

*[Handwritten signature]*

RREO - ANEXO 7 (LRF, Art 53, inciso V)

R\$ 1,00

PODER / ÓRGÃO	RESTOS A PAGAR NÃO PROCESSADOS							SALDO TOTAL (1) = (e)+(k)
	INSCRITOS		LIQUIDADOS (h)	PAGOS (i)	CANCELADOS (j)	SALDO (k) = (f+g)-(i+j)	SALDO TOTAL (1) = (e)+(k)	
EM EXERCÍCIOS ANTERIORES (f)	EM 31 DE DEZ. EXERC. ANTERIOR (g)							
RESTOS A PAGAR (INTRA-ORÇAMENTÁRIO (II))	0,00	0,00	0,00	0,00	0,00	0,00	0,00	

FONTE: SISTEMA: Aspec Informática - UNIDADE RESPONSÁVEL: Prefeitura Municipal de Ipuéiras - DATA DA EMISSÃO: 30/03/2021 - HORA DA EMISSÃO: 16:11:15

NOTAS:

  
 FRANCISCO SOUTO DE VASCONCELOS JÚNIOR - JBR CONTABILIDADE E CONSULTORIA/CONTAB RESPONSÁVEL  
 PREFEITO

  
 FRANCISCO SOUTO VASCONCELOS  
 SECRETÁRIO DE ADMINISTRAÇÃO E FINANÇAS

  
 JOSE LIMA FEITOSA  
 CONTROLADOR GERAL

RREO - ANEXO 8 (LDB, Art.72) R\$ 1,00

RECEITAS RESULTANTE DE IMPOSTOS (Arts. 212 e 212-A da Constituição Federal)		PREVISÃO ATUALIZADA (a)	RECEITAS REALIZADAS Até o Bimestre (b)
RECEITA RESULTANTE DE IMPOSTOS (caput do art. 212 da Constituição)			
1 - RECEITAS DE IMPOSTOS		2.045.500,00	246.433,58
1.1 - Receita resultante do imposto sobre a propriedade predial e territorial urbana - IPTU		86.000,00	69.961,95
1.2 - Receita resultante do imposto sobre transmissão inter vivos - ITBI		44.000,00	15.022,00
1.3 - Receita resultante do imposto sobre serviços de qualquer natureza - ISS		1.027.700,00	85.063,02
1.4 - Receita resultante do imposto de renda retido na fonte - IRRF		887.800,00	76.386,61
2 - RECEITA DE TRANSFERÊNCIAS CONSTITUCIONAIS E LEGAIS		36.147.600,00	7.868.902,12
2.1 - Cota parte do FPM		30.000.000,00	6.623.122,22
2.1.1 - Parcela referente à CF, art. 159, I, alínea b		30.000.000,00	6.623.122,22
2.1.2 - Parcela referente à CF, art. 159, I, alíneas d e e		0,00	0,00
2.2 - Cota parte do ICMS		4.836.600,00	895.657,32
2.3 - Cota parte IPI - Exportação		26.000,00	4.938,49
2.4 - Cota parte ITR		1.000,00	76,11
2.5 - Cota parte IPVA		1.283.000,00	345.107,98
2.6 - Cota parte IOF-ouro		0,00	0,00
2.7 - Compensações financeiras provenientes de impostos e transferências constitucionais		1.000,00	0,00
3 - TOTAL DA RECEITA RESULTANTE DE IMPOSTOS (1 + 2)		38.193.100,00	8.115.335,70
4 - TOTAL DESTINADO AO FUNDEB - 20% DE ((2.1.1) + (2.2) + (2.3) + (2.4) + (2.5))		7.729.320,00	1.573.780,27
5 - VALOR MÍNIMO A SER APLICADO ALÉM DO VALOR DESTINADO AO FUNDEB - 5% DE ((2.1.1) + (2.2) + (2.3) + (2.4) + (2.5)) + 75% DE ((1.1) + (1.2) + (1.3) + (1.4) + (2.1.2) + (2.6) + (2.7))		2.318.955,00	455.033,50

FUNDEB

RECEITAS RECEBIDAS DO FUNDEB DO EXERCÍCIO	PREVISÃO ATUALIZADA (a)	RECEITAS REALIZADAS Até o Bimestre (b)		
6 - RECEITAS RECEBIDAS DO FUNDEB	33.712.000,00	7.313.972,17		
6.1 - FUNDEB - Impostos e Transferências de Impostos	23.312.000,00	5.455.699,03		
6.1.1 - Principal	23.300.000,00	5.455.699,03		
6.1.2 - Rendimentos de aplicação financeira	12.000,00	0,00		
6.2 - FUNDEB - Complementação da União - VAAF	10.400.000,00	1.858.273,14		
6.2.1 - Principal	10.400.000,00	1.858.273,14		
6.2.2 - Rendimentos de aplicação financeira	0,00	0,00		
6.3 - FUNDEB - Complementação da União - VAAT	0,00	0,00		
6.3.1 - Principal	0,00	0,00		
6.3.2 - Rendimentos de aplicação financeira	0,00	0,00		
7 - RESULTADO LÍQUIDO DAS TRANSFERÊNCIAS DO FUNDEB (6.1.1 - 4)	16.070.680,00	3.881.918,76		
RECURSOS RECEBIDOS EM EXERCÍCIOS ANTERIORES E NÃO UTILIZADOS (SUPERÁVIT)	VALOR			
8 - TOTAL DOS RECURSOS DE SUPERÁVIT	0,00			
8.1 - SUPERÁVIT DO EXERCÍCIO IMEDIATAMENTE ANTERIOR	0,00			
8.2 - SUPERÁVIT RESIDUAL DE OUTROS EXERCÍCIOS	0,00			
9 - TOTAL DOS RECURSOS DO FUNDEB DISPONÍVEIS PARA UTILIZAÇÃO (6 + 8)	7.313.972,17			
DESPESAS COM RECURSOS DO FUNDEB (Por Área de Atuação)6	DOTAÇÃO ATUALIZADA (c)	DESPESAS EMPENHADAS Até o Bimestre (d)	DESPESAS LIQUIDADAS Até o Bimestre (e)	DESPESAS PAGAS Até o Bimestre (f)
10 - PROFISSIONAIS DA EDUCAÇÃO BÁSICA	20.244.000,00	4.121.000,00	3.120.494,27	1.823.196,71
10.1 - Educação infantil	0,00	0,00	0,00	0,00
10.1.1 - Creche	0,00	0,00	0,00	0,00
10.1.2 - Pré-escola	0,00	0,00	0,00	0,00
10.2 - Ensino fundamental	20.244.000,00	4.121.000,00	3.120.494,27	1.823.196,71
11-OUTRAS DESPESAS	13.645.000,00	1.825.800,17	1.168.676,30	631.569,10
11.1 - Educação infantil	0,00	0,00	0,00	0,00

11.1.1 - Creche	0,00	0,00	0,00	0,00	0,00	0,00
11.1.2 - Pré-escola	0,00	0,00	0,00	0,00	0,00	0,00
11.2 - Ensino fundamental	13.645.000,00	1.825.800,17	1.168.676,30	631.569,10		
12- TOTAL DAS DESPESAS COM RECURSOS DO FUNDEB (10 + 11)	33.889.000,00	5.946.800,17	4.289.170,57	2.454.765,81		

INDICADORES DO FUNDEB

DESPESAS CUSTEADAS COM RECEITAS DO FUNDEB RECEBIDAS NO EXERCÍCIO	DOTAÇÃO ATUALIZADA (c)	DESPESAS EMPENHADAS Até o bimestre (d)	DESPESAS LIQUIDADAS Até o bimestre (e)	DESPESAS PAGAS Até o bimestre (f)
13- Total das despesas do FUNDEB com profissionais de educação básica	20.244.000,00	4.121.000,00	3.120.494,27	1.823.196,71
14- Total das despesas custeadas com FUNDEB - impostos e transferências de impostos	23.489.000,00	5.946.800,17	4.289.170,57	2.454.765,81
15- Total das despesas custeadas com FUNDEB - complementação da União - VAAF	10.400.000,00	0,00	0,00	0,00
16- Total das despesas custeadas com FUNDEB - complementação da União - VAAT	0,00	0,00	0,00	0,00
17- Total das despesas custeadas com FUNDEB - complementação da União - VAAT aplicadas na educação infantil	0,00	0,00	0,00	0,00
18- Total das despesas custeadas com FUNDEB - complementação da União - VAAT aplicadas em Despesa de Capital	0,00	0,00	0,00	0,00

INDICADORES - Art.212-A, Inciso XI e Parágrafo 3º - Constituição Federal	VALOR EXIGIDO (i)	VALOR APLICADO (j)	VALOR CONSIDERADO APOS DEDUÇÕES (k)	% APLICADO (l)
19- Mínimo de 70% do FUNDEB na remuneração dos profissionais da educação básica	5.119.780,52	3.120.494,27	3.120.494,27	42,66
20 - Percentual de 50% da Complementação da União ao FUNDEB (VAAT) na educação infantil	0,00	0,00	0,00	0,00
21- Mínimo de 15% da complementação da União ao FUNDEB - VAAT em Despesas de Capital	0,00	0,00	0,00	0,00

INDICADOR - Art.25, Parágrafo 3º - Lei nº 14.113, de 2020 - (Máximo de 10% de Superávit)	VALOR MÁXIMO PERMITIDO (m)	VALOR NÃO APLICADO NÃO APLICADO (n)	VALOR NÃO APLICADO APOS AJUSTE (o)	% NÃO APLICADO (p)
22- Total da receita recebida e não aplicada no exercício	-	-	-	-

*[Handwritten signature]*

*[Handwritten signature]*

INDICADOR - Art.25, Parágrafo 3º - Lei nº 14.113, de 2020 - (Aplicação do Superávit de Exercício Anterior)3	VALOR SUPERÁVIT PERMITIDO NO EXERCÍCIO ANTERIOR (q)	VALOR NÃO APLICADO NO EXERCÍCIO ANTERIOR (r)	VALOR SUPERÁVIT APLICADO ATÉ O PRIMEIRO QUADRIMESTRE (s)	VALOR SUPERÁVIT APLICADO ATÉ O INTEGRARÁ LIMITE CONSTITUCIONAL (t)	VALOR APLICADO APÓS O PRIMEIRO QUADRIMESTRE (u)	VALOR NÃO APLICADO (v)
23- Total das despesas custeadas com Superávit do FUNDEB	0,00	0,00	0,00	0,00	0,00	0,00
23.1- Total das despesas custeadas com FUNDEB - impostos e transferências de impostos	0,00	0,00	0,00	0,00	0,00	0,00
23.2- Total das despesas custeadas com FUNDEB - complementação da União (VAAF + VAAT)	0,00	0,00	0,00	0,00	0,00	0,00
<b>DESPESAS COM MANUTENÇÃO E DESENVOLVIMENTO DO ENSINO - MDE - CUSTEADAS COM RECEITA DE IMPOSTOS (EXCETO FUNDEB)</b>						
<b>DESPESAS COM AÇÕES TÍPICAS DE MDE - RECEITAS DE IMPOSTOS - EXCETO FUNDEB</b> (Por Área de Atuação)6						
24 - EDUCAÇÃO INFANTIL		15.000,00	0,00	0,00	0,00	0,00
24.1 - Creche		0,00	0,00	0,00	0,00	0,00
24.2 - Pré-escola		15.000,00	0,00	0,00	0,00	0,00
25 - ENSINO FUNDAMENTAL		2.237.655,00	312.139,25	184.195,07	103.132,26	
26 - TOTAL DAS DESPESAS COM AÇÕES TÍPICAS DE MDE (24 + 25)		2.252.655,00	312.139,25	184.195,07	103.132,26	
<b>APURAÇÃO DAS DESPESAS PARA FINS DE LIMITE MÍNIMO CONSTITUCIONAL</b>						
27- TOTAL DAS DESPESAS DE MDE CUSTEADAS COM RECURSOS DE IMPOSTOS (FUNDEB E RECEITA DE IMPOSTOS) = (14(d ou e)) + (26(d ou e)) + (23.1(t))						4.473.365,64
28 (-) RESULTADO LÍQUIDO DAS TRANSFERÊNCIAS DO FUNDEB = (7)						3.881.918,76
29 (-) RESTOS A PAGAR NÃO PROCESSADOS INSCRITOS NO EXERCÍCIO SEM DISPONIBILIDADE FINANCEIRA DE RECURSOS DO FUNDEB IMPOSTOS4 = (14(h))						0,00
30 (-) RESTOS A PAGAR NÃO PROCESSADOS INSCRITOS NO EXERCÍCIO SEM DISPONIBILIDADE FINANCEIRA DE RECURSOS DE IMPOSTOS4 e 7						0,00
31 (-) CANCELAMENTO, NO EXERCÍCIO, DE RESTOS A PAGAR INSCRITOS COM DISPONIBILIDADE FINANCEIRA DE RECURSOS DE IMPOSTOS VINCULADOS AO ENSINO = (34.1(ac)) + (34.2(ac))						0,00
32- TOTAL DAS DESPESAS PARA FINS DE LIMITE (27 - (28 + 29 + 30 + 31))						591.446,88

APURAÇÃO DO LIMITE MÍNIMO CONSTITUCIONAL(2 e 5)	VALOR EXIGIDO (x)	VALOR APLICADO (w)	% APLICADO (y)	SALDO INICIAL (z)	RP LIQUIDADOS (aa)	RP PAGOS (ab)	RP CANCELADOS (ac)	SALDO FINAL (ad)
33- APLICAÇÃO EM MDE SOBRE A RECEITA RESULTANTE DE IMPOSTOS	2.028.833,93	591.446,88	7,29					
RESTOS A PAGAR INSCRITOS EM EXERCÍCIOS ANTERIORES COM DISPONIBILIDADE FINANCEIRA DE RECURSOS DE IMPOSTOS E DO FUNDEB								
34 - RESTOS A PAGAR DE DESPESAS COM MDE	450.862,72	0,00		450.862,72	0,00	447.421,79	0,00	3.440,93
34.1 - Executadas com recursos de impostos e transferências de impostos	0,00	0,00		0,00	0,00	0,00	0,00	0,00
34.2 - Executadas com recursos do FUNDEB - Impostos	450.862,72	0,00		450.862,72	0,00	447.421,79	0,00	3.440,93
34.3 - Executadas com recursos do FUNDEB - complementação da União (VAAT + VAAF)	0,00	0,00		0,00	0,00	0,00	0,00	0,00

OUTRAS INFORMAÇÕES PARA CONTROLE

RECEITAS ADICIONAIS PARA FINANCIAMENTO DO ENSINO	PREVISÃO ATUALIZADA (a)	RECEITAS REALIZADAS Até o Bimestre (b)	DESPESAS CUSTEADAS COM RECEITAS ADICIONAIS PARA FINANCIAMENTO DO ENSINO	DOTAÇÃO ATUALIZADA	DESPESAS EMPENHADAS Até o Bimestre	DESPESAS LIQUIDADAS Até o Bimestre	DESPESAS PAGAS Até o Bimestre
35 - RECEITAS DE TRANSFERÊNCIAS DO FNDE (INCLUINDO RENDIMENTOS DE APLICAÇÃO FINANCEIRA)	3.098.000,00	358.791,95	40- TOTAL DAS RECEITAS ADICIONAIS PARA FINANCIAMENTO DO ENSINO = (35 + 36 + 37 + 38 + 39)	3.564.000,00	358.808,27		
35.1 - Salário-Educação	1.370.000,00	227.491,95					
35.2 - PDDE	10.000,00	0,00					
35.3 - PNAE	1.030.000,00	131.300,00					
35.4 - PNATE	678.000,00	0,00					
35.5 - Outras transferências do FNDE	10.000,00	0,00					
36 - RECEITAS DE TRANSFERÊNCIAS DE CONVÊNIO	452.000,00	0,00					
37- RECEITA DE ROYALTIES DESTINADOS À EDUCAÇÃO	4.000,00	16,32					
38- RECEITA DE OPERAÇÕES DE CRÉDITO VINCULADAS À EDUCAÇÃO	0,00	0,00					
39 - OUTRAS RECEITAS PARA FINANCIAMENTO DO ENSINO	10.000,00	0,00					

	(c)	(d)	(e)	(f)
(Por Área de Atuação) 6				
41 - EDUCAÇÃO INFANTIL	84.000,00	0,00	0,00	0,00
41.1 - Creche	0,00	0,00	0,00	0,00
41.2 - Pré-escola	84.000,00	0,00	0,00	0,00
42 - ENSINO FUNDAMENTAL	5.019.250,00	114.530,50	35.840,96	35.235,96
43 - ENSINO MEDIO	65.000,00	0,00	0,00	0,00
44 - ENSINO SUPERIOR	0,00	0,00	0,00	0,00
45 - ENSINO PROFISSIONAL NÃO INTEGRADO AO ENSINO REGULAR	0,00	0,00	0,00	0,00
46- TOTAL DAS DESPESAS CUSTEADAS COM RECEITAS ADICIONAIS PARA FINANCIAMENTO DO ENSINO (41 + 42 + 43 + 44 + 45)	5.168.250,00	114.530,50	35.840,96	35.235,96
<b>TOTAL GERAL DAS DESPESAS COM EDUCAÇÃO</b>				
	(c)	(d)	(e)	(f)
47 - TOTAL GERAL DAS DESPESAS COM EDUCAÇÃO (12 + 26 + 46)	41.309.905,00	6.373.469,92	4.509.206,60	2.593.134,03
47.1 - Despesas Correntes	40.888.105,00	6.373.469,92	4.509.206,60	2.593.134,03
47.1.1 - Pessoal Ativo	33.209.280,00	6.002.709,95	4.363.192,99	2.447.775,42
47.1.2 - Pessoal Inativo	0,00	0,00	0,00	0,00
47.1.3 - Transferências às instituições comunitárias, confessionais ou filantrópicas sem fins lucrativos	0,00	0,00	0,00	0,00
47.1.4 - Outras Despesas Correntes	7.678.825,00	370.759,97	146.013,61	145.408,61
47.2 - Despesas de Capital	421.800,00	0,00	0,00	0,00
47.2.1 - Transferências às instituições comunitárias, confessionais ou filantrópicas sem fins lucrativos	0,00	0,00	0,00	0,00
47.2.2 - Outras Despesas de Capital	421.800,00	0,00	0,00	0,00
<b>CONTROLE DA DISPONIBILIDADE FINANCEIRA E CONCILIAÇÃO BANCÁRIA</b>				
	(ae)		(af)	
48 - DISPONIBILIDADE FINANCEIRA EM 31 DE DEZEMBRO DE 2020	71.052,59			0,00
49 - (+) INGRESSO DE RECURSOS ATÉ O BIMESTRE (orçamentário)	5.740.191,90			227.491,95
50 - (-) PAGAMENTOS EFETUADOS ATÉ O BIMESTRE (orçamentário e restos a pagar)	2.902.187,60			0,00
51 - (=) DISPONIBILIDADE FINANCEIRA ATÉ O BIMESTRE	2.909.056,89			227.491,95

RELATÓRIO RESUMIDO DA EXECUÇÃO ORÇAMENTÁRIA  
 DEMONSTR. DAS RECEITAS E DESPESAS  
 COM MANUTENÇÃO E DESENV. DO ENSINO - MDE  
 ORÇAMENTOS FISCAL E DA SEGURIDADE SOCIAL  
 1º bimestre de 2021 (Janeiro a Fevereiro)

52-(+) AJUSTES POSITIVOS (RETENÇÕES E OUTROS VALORES EXTRAORÇAMENTÁRIOS)	0,00	0,00
53-(-) AJUSTES NEGATIVOS (OUTROS VALORES EXTRAORÇAMENTÁRIOS)	0,00	0,00
54-(=) SALDO FINANCEIRO CONCILIADO(Saldo Bancário)	2.909.056,89	227.491,95

FONTE: SISTEMA: Aspec Informática - UNIDADE RESPONSÁVEL: Prefeitura Municipal de Ipeueiras - DATA DA EMISSÃO: 30/03/2021 - HORA DA EMISSÃO: 16:11:43

- 1 SE RESULTADO LÍQUIDO DA TRANSFERÊNCIA (7) > 0 = ACRÉSCIMO RESULTANTE DAS TRANSFERÊNCIAS DO FUNDEB, SE RESULTADO LÍQUIDO DA TRANSFERÊNCIA (7) < 0 = DECRÉSCIMO RESULTANTE DAS TRANSFERÊNCIAS DO FUNDEB
- 2 Limites mínimos anuais a serem cumpridos no encerramento do exercício.
- 3 Art. 25, parágrafo 3º, Lei 14.113/2020: Até 10% (dez por cento) dos recursos recebidos à conta dos Fundos, inclusive relativos à complementação da União, nos termos do parágrafo 2º do art. 16 desta Lei, poderão ser utilizados no primeiro quadrimestre do exercício imediatamente subsequente, mediante abertura de crédito adicional.
- 4 Os valores referentes à parcela dos restos a pagar inscritos sem disponibilidade financeira vinculada à educação deverão ser informados somente no RREO do último bimestre do exercício.
- 5 Nos cinco primeiros bimestres do exercício o acompanhamento será feito com base na despesa liquidada. No último bimestre do exercício, o valor deverá corresponder ao total da despesa empenhada.
- 6 As linhas representam áreas de atuação e não correspondem exatamente às subfunções da Função Educação. As despesas classificadas nas demais subfunções típicas e nas subfunções atípicas deverão ser rateadas para essas áreas de atuação.
- 7 Valor inscrito em RPNP sem disponibilidade de caixa, que não deve ser considerado na apuração dos indicadores e limites
- 8 Controle da execução de restos a pagar considerados no cumprimento do limite mínimo dos exercícios anteriores.


  
 FRANCISCO SOUTO VASCONCELOS JÚNIOR JBR CONTABILIDADE E CONSULTORIA CONTAB  
 PREFEITO RESPONSÁVEL  
  

  
 FRANCISCO SOUTO VASCONCELOS JOSE LIMA FEITOSA  
 SECRETÁRIO DE ADMINISTRAÇÃO E FINANÇAS CONTROLADOR GERAL

RREO - ANEXO XII (LC 141/2012, art. 35)

R\$ 1,00

RECEITAS RESULTANTES DE IMPOSTOS E TRANSFERÊNCIAS CONSTITUCIONAIS E LEGAIS	PREVISÃO INICIAL	PREVISÃO ATUALIZADA (a)	RECEITAS REALIZADAS					
			ATÉ O BIMESTRE (b)	% (b/a)x100				
RECEITA DE IMPOSTOS (I)	2.045.500,00	2.045.500,00	246.433,58	12,05				
Receita Resultante do Imposto Predial e Territorial Urbano - IPTU	86.000,00	86.000,00	69.961,95	81,35				
IPTU	18.000,00	18.000,00	44.561,01	247,56				
Multas, Juros de Mora, Dívidas Ativas e Outros Encargos do IPTU	68.000,00	68.000,00	25.400,94	37,35				
Receita Resultante do Imposto sobre Transmissão Inter Vivos - ITBI	44.000,00	44.000,00	15.022,00	34,14				
ITBI	44.000,00	44.000,00	15.022,00	34,14				
Multas, Juros de Mora, Dívida Ativa e Outros Encargos do ITBI	0,00	0,00	0,00	0,00				
Receita Resultante do Imposto sobre Serviços de Qualquer Natureza - ISS	1.027.700,00	1.027.700,00	85.063,02	8,28				
ISS	1.027.700,00	1.027.700,00	85.063,02	8,28				
Multas, Juros de Mora, Dívida Ativa e Outros Encargos do ISS	0,00	0,00	0,00	0,00				
Receita Resultante do Imposto de Renda e Provento de Qualquer Natureza Retido na Fonte - IRRF	887.800,00	887.800,00	76.386,61	8,60				
RECEITAS DE TRANSFERÊNCIAS CONSTITUCIONAIS E LEGAIS (II)	36.147.600,00	36.147.600,00	7.868.902,12	21,77				
Cota Parte FPM	30.000.000,00	30.000.000,00	6.623.122,22	22,08				
Cota Parte ITR	1.000,00	1.000,00	76,11	7,61				
Cota Parte IPVA	1.283.000,00	1.283.000,00	345.107,98	26,90				
Cota Parte ICMS	4.836.600,00	4.836.600,00	895.657,32	18,52				
Cota Parte IPI - Exportação	26.000,00	26.000,00	4.938,49	18,99				
Compensações Financeiras Provenientes de Impostos e Transferências Constitucionais	1.000,00	1.000,00	0,00	0,00				
Desoneração ICMS LC 87/1996	1.000,00	1.000,00	0,00	0,00				
Outras	0,00	0,00	0,00	0,00				
<b>TOTAL DAS RECEITAS RESULTANTES DE IMPOSTOS E TRANSFERÊNCIAS CONSTITUCIONAIS E LEGAIS (III) = I+II</b>	<b>38.193.100,00</b>	<b>38.193.100,00</b>	<b>8.115.335,70</b>	<b>21,25</b>				
<b>DESPESAS COM AÇÕES E SERVIÇOS PÚBLICOS DE SAÚDE (ASPS) POR SUBFUNÇÕES E CATEGORIA ECONÔMICA</b>	<b>DOTAÇÃO INICIAL</b>	<b>DOTAÇÃO ATUALIZADA (c)</b>	<b>DESPESAS EMPENHADAS</b>	<b>DESPESAS LIQUIDADAS</b>	<b>DESPESAS PAGAS</b>			
	<b>ATÉ O BIMESTRE (d)</b>	<b>% (d/c)x100</b>	<b>ATÉ O BIMESTRE (e)</b>	<b>% (e/c)x100</b>	<b>ATÉ O BIMESTRE (f)</b>	<b>% (f/c)x100</b>		
ATENÇÃO BÁSICA (IV)	5.845.185,00	5.306.185,00	1.541.632,92	29,05	685.747,59	12,92	519.298,81	9,79
Despesas Correntes	5.733.885,00	5.179.885,00	1.526.126,61	29,46	685.747,59	13,24	519.298,81	10,03
Despesas de Capital	111.300,00	126.300,00	15.506,31	12,28	0,00	0,00	0,00	0,00
ASSISTÊNCIA HOSPITALAR E AMBULATORIAL (V)	2.748.500,00	4.384.500,00	2.760.865,00	62,97	567.649,34	12,95	420.259,28	9,59

RELATÓRIO RESUMIDO DA EXECUÇÃO ORÇAMENTÁRIA  
 DEMONSTRATIVO DAS RECEITAS E DESPESAS COM  
 AÇÕES E SERVIÇOS PÚBLICOS DE SAÚDE  
 ORÇAMENTOS FISCAL E DA SEGURIDADE SOCIAL  
 1º bimestre de 2021 (Janeiro a Fevereiro)

Despesas Correntes	2.679.500,00	4.315.500,00	2.760.865,00	63,98	567.649,34	13,15	420.259,28	9,74
Despesas de Capital	69.000,00	69.000,00	0,00	0,00	0,00	0,00	0,00	0,00
SUPORTE PROFILÁTICO E TERAPÊUTICO (VI)	0,00	0,00	0,00	0,00	0,00	0,00	0,00	0,00
Despesas Correntes	0,00	0,00	0,00	0,00	0,00	0,00	0,00	0,00
Despesas de Capital	0,00	0,00	0,00	0,00	0,00	0,00	0,00	0,00
VIGILANCIA SANITÁRIA (VII)	179.500,00	140.500,00	10.696,00	7,61	196,00	0,14	196,00	0,14
Despesas Correntes	177.500,00	138.500,00	10.696,00	7,72	196,00	0,14	196,00	0,14
Despesas de Capital	2.000,00	2.000,00	0,00	0,00	0,00	0,00	0,00	0,00
VIGILANCIA EPIDEMIOLÓGICA (VIII)	0,00	0,00	0,00	0,00	0,00	0,00	0,00	0,00
Despesas Correntes	0,00	0,00	0,00	0,00	0,00	0,00	0,00	0,00
Despesas de Capital	0,00	0,00	0,00	0,00	0,00	0,00	0,00	0,00
ALIMENTAÇÃO E NUTRIÇÃO (IX)	0,00	0,00	0,00	0,00	0,00	0,00	0,00	0,00
Despesas Correntes	0,00	0,00	0,00	0,00	0,00	0,00	0,00	0,00
Despesas de Capital	0,00	0,00	0,00	0,00	0,00	0,00	0,00	0,00
OUTRAS SUBFUNÇÕES (X)	0,00	0,00	0,00	0,00	0,00	0,00	0,00	0,00
Despesas Correntes	0,00	0,00	0,00	0,00	0,00	0,00	0,00	0,00
Despesas de Capital	0,00	0,00	0,00	0,00	0,00	0,00	0,00	0,00
TOTAL (XI)=(IV+V+VI+VII+VIII+IX+X)	8.773.185,00	9.831.185,00	4.313.193,92	43,87	1.253.592,93	12,75	939.754,09	9,56

	DESPESAS EMPENHADAS (d)	DESPESAS LIQUIDADAS (e)	DESPESAS PAGAS (f)
* APURAÇÃO DO CUMPRIMENTO DO LIMITE MÍNIMO PARA APLICAÇÃO EM ASPS			
Total das Despesas com ASPS (XII)=(XI)	4.313.193,92	1.253.592,93	939.754,09
(-) Restos a Pagar Não Processados inscritos indevidamente no exercício sem Disponibilidade Financeira (XIII)	0,00	0,00	0,00
(-) Despesas Custeadas com Recursos Vinculados à Parcela do Percentual Mínimo que não foi Aplicada em ASPS em Exercícios Anteriores (XIV)	0,00	0,00	0,00
(-) Despesas Custeadas com Disponibilidade de Caixa Vinculada aos Restos a Pagar Cancelados (XV)	0,00	0,00	0,00
(=) VALOR APLICADO EM ASPS (XVI) = (XII - XIII - XIV - XV)	4.313.193,92	1.253.592,93	939.754,09
Despesa Mínima a ser Aplicada em ASPS (XVII) = (III) x 15% (LC 141/2012)			1.217.300,36
Despesa Mínima a ser Aplicada em ASPS (XVIII) = (III) x 0,00% (Lei Orgânica Municipal)			0,00
Diferença entre o Valor Aplicado e a Despesa Mínima a ser Aplicada (XVIII) = (XVI (d ou e) - XVII)1			36.292,58
Limite não Cumprido (XIX) = (XVIII) (Quando valor for inferior a zero)			0,00

*[Handwritten signatures and marks in blue ink]*

PERCENTUAL DA RECEITA DE IMPOSTOS E TRANSFERÊNCIAS CONSTITUCIONAIS E LEGAIS APLICADO EM ASP(S)(XVI / III)\*100 (mínimo de 15% conforme LC nº 141/2012 ou % da Lei Orgânica Municipal) 15,45

	LIMITE NÃO CUMPRIDO			
	SALDO INICIAL (h)	Despesas Custeadas no Exercício de Referência		
		Empenhadas (i)	Liquidadas (j)	Pagas (k)
CONTROLE DO VALOR REFERENTE AO PERCENTUAL MÍNIMO NÃO CUMPRIDO EM EXERCÍCIOS ANTERIORES PARA				
FINIS DE APLICAÇÃO DOS RECURSOS VINCULADOS CONFORME ARTIGOS 25 E 26 DA LC 141/2012				
Diferença de limite não cumprido em 2021	0,00	0,00	0,00	0,00
Diferença de limite não cumprido em 2020	0,00	0,00	0,00	0,00
Diferença de limite não cumprido em Exercícios Anteriores	0,00	0,00	0,00	0,00
TOTAL DA DIFERENÇA DE LIMITE NÃO CUMPRIDO EM EXERCÍCIOS ANTERIORES (XX)	0,00	0,00	0,00	0,00

EXECUÇÃO DE RESTOS A PAGAR

EXERCÍCIO DO EMPENHO	Valor Mínimo p/aplicação em ASP(S) (m)	Valor aplicado em ASP(S) no exercício (n)	Valor aplicado além do limite mínimo $(o) = (n-m)$ se $< 0$ então $(o) = 0$	Total inscrito em RP no exercício (p)	RMP Inscritos Indevidamente no exercício sem Disponibilidade Financeira $(q) = (XIIIid)$ se $< 0$ , $(r) = 0$	Valor inscrito em RP considerado no limite $(r) = (p - (o+q))$ se $< 0$ , $(r) = 0$	Total de RP pagos (s)	Total de RP a pagar (t)	Total de RP cancelados ou prescritos (u)	Diferença entre valor aplicado além do limite e o total de RP cancelados $(v) = ((o+q) - u)$
Empenhos de 2021 (regra nova)	0,00	0,00	0,00	0,00	0,00	0,00	0,00	0,00	0,00	0,00
Empenhos de 2020 (regra nova)	0,00	0,00	0,00	0,00	0,00	0,00	0,00	0,00	0,00	0,00
Empenhos de 2019	0,00	0,00	0,00	0,00	0,00	0,00	0,00	0,00	0,00	0,00
Empenhos de 2018	0,00	0,00	0,00	0,00	0,00	0,00	0,00	0,00	0,00	0,00
Empenhos de 2017 e anteriores	0,00	0,00	0,00	0,00	0,00	0,00	0,00	0,00	0,00	0,00
TOTAL DOS RESTOS A PAGAR CANCELADOS OU PRESCRITOS ATÉ O FINAL DO EXERCÍCIO ATUAL QUE AFETARAM O CUMPRIMENTO DO LIMITE (XXI)				0,00			0,00			0,00
TOTAL DOS RESTOS A PAGAR CANCELADOS OU PRESCRITOS ATÉ O FINAL DO EXERCÍCIO ANTERIOR QUE AFETARAM O CUMPRIMENTO DO LIMITE (XXII)				0,00			0,00			0,00
TOTAL DOS RESTOS A PAGAR CANCELADOS OU PRESCRITOS NO EXERCÍCIO ATUAL QUE AFETARAM O CUMPRIMENTO DO LIMITE (XXIII) = (XXI - XXII)				0,00			0,00			0,00

B






Despesas Correntes	0,00	0,00	0,00	0,00	0,00	0,00	0,00	0,00	0,00	0,00	0,00
Despesas de Capital	0,00	0,00	0,00	0,00	0,00	0,00	0,00	0,00	0,00	0,00	0,00
VIGILANCIA SANITARIA (XXXV)	457.500,00	487.500,00	179.970,00	36,92	121.762,50	24,98	65.432,50	13,42	65.432,50	13,81	13,42
Despesas Correntes	443.900,00	473.900,00	179.970,00	37,98	121.762,50	25,69	65.432,50	13,81	65.432,50	13,81	13,81
Despesas de Capital	13.600,00	13.600,00	0,00	0,00	0,00	0,00	0,00	0,00	0,00	0,00	0,00
VIGILANCIA EPIDEMIOLÓGICA (XXXVI)	0,00	0,00	0,00	0,00	0,00	0,00	0,00	0,00	0,00	0,00	0,00
Despesas Correntes	0,00	0,00	0,00	0,00	0,00	0,00	0,00	0,00	0,00	0,00	0,00
Despesas de Capital	0,00	0,00	0,00	0,00	0,00	0,00	0,00	0,00	0,00	0,00	0,00
ALIMENTAÇÃO E NUTRIÇÃO (XXXVII)	0,00	0,00	0,00	0,00	0,00	0,00	0,00	0,00	0,00	0,00	0,00
Despesas Correntes	0,00	0,00	0,00	0,00	0,00	0,00	0,00	0,00	0,00	0,00	0,00
Despesas de Capital	0,00	0,00	0,00	0,00	0,00	0,00	0,00	0,00	0,00	0,00	0,00
OUTRAS SUBFUNÇÕES (XXXVIII)	0,00	0,00	0,00	0,00	0,00	0,00	0,00	0,00	0,00	0,00	0,00
Despesas Correntes	0,00	0,00	0,00	0,00	0,00	0,00	0,00	0,00	0,00	0,00	0,00
Despesas de Capital	0,00	0,00	0,00	0,00	0,00	0,00	0,00	0,00	0,00	0,00	0,00
<b>TOTAL DAS DESPESAS NÃO COMPUTADAS NO CÁLCULO DO MÍNIMO</b> (XXXIX)=(XXXII+XXXIII+XXXIV+XXXV+XXXVI+XXXVII+XXXVIII)	<b>7.695.830,00</b>	<b>7.045.830,00</b>	<b>1.528.994,33</b>	<b>21,70</b>	<b>758.231,18</b>	<b>10,76</b>	<b>404.880,56</b>	<b>5,75</b>	<b>404.880,56</b>	<b>5,75</b>	<b>5,75</b>



TOTAL DAS DESPESAS NÃO COMPUTADAS NO CÁLCULO DO MÍNIMO  
 (XXXIX)=(XXXII+XXXIII+XXXIV+XXXV+XXXVI+XXXVII+XXXVIII)

DESPESAS TOTAIS COM SAÚDE EXECUTADAS COM RECURSOS PRÓPRIOS E COM RECURSOS TRANSFERIDOS DE OUTROS ENTES	DOTAÇÃO INICIAL	DOTAÇÃO ATUALIZADA (c)	DESPESAS EMPENHADAS		DESPESAS LIQUIDADAS		DESPESAS PAGAS	
			ATÉ O BIMESTRE (d/c)x100 (d)	% (d/c)x100	ATÉ O BIMESTRE (e)	% (e/c)x100	ATÉ O BIMESTRE (f)	% (f/c)x100
ATENÇÃO BÁSICA (XL)=(IV + XXXII)	10.083.435,00	9.214.435,00	2.539.985,92	27,57	1.286.003,43	13,96	823.798,03	8,94
ASSISTÊNCIA HOSPITALAR E AMBULATORIAL (XLI)=(V + XXXIII)	5.748.580,00	7.034.580,00	3.111.536,33	44,23	603.862,18	8,58	455.208,12	6,47
SUPOORTE PROFILÁTICO E TERAPÊUTICO (XLII)=(VI + XXXIV)	0,00	0,00	0,00	0,00	0,00	0,00	0,00	0,00
VIGILANCIA SANITARIA (XLIII)=(VII + XXXV)	637.000,00	628.000,00	190.666,00	30,36	121.958,50	19,42	65.628,50	10,45
VIGILANCIA EPIDEMIOLÓGICA (XLIV)=(VIII + XXXVI)	0,00	0,00	0,00	0,00	0,00	0,00	0,00	0,00
ALIMENTAÇÃO E NUTRIÇÃO (XLV)=(XIX + XXXVII)	0,00	0,00	0,00	0,00	0,00	0,00	0,00	0,00
OUTRAS SUBFUNÇÕES (XLVI)=(X + XXXVIII)	0,00	0,00	0,00	0,00	0,00	0,00	0,00	0,00
<b>TOTAL DAS DESPESAS COM SAÚDE (XLVII)=(XI + XXXIX)</b>	<b>16.469.015,00</b>	<b>16.877.015,00</b>	<b>5.842.188,25</b>	<b>34,62</b>	<b>2.011.824,11</b>	<b>11,92</b>	<b>1.344.634,65</b>	<b>7,97</b>

TOTAL DAS DESPESAS COM SAÚDE (XLVII)=(XI + XXXIX)

(-) Despesas executadas com recursos provenientes das transferências de recursos de outros entes(3)


<b>TOTAL DAS DESPESAS EXECUTADAS COM RECURSOS PRÓPRIOS (XLVIII)</b>	<b>8.773.185,00</b>	<b>9.831.185,00</b>	<b>4.313.193,92</b>	<b>43,87</b>	<b>1.253.592,93</b>	<b>12,75</b>	<b>939.754,09</b>	<b>9,56</b>
---	---------------------	---------------------	---------------------	--------------	---------------------	--------------	-------------------	-------------

FONTE: SISTEMA: Aspec Informática - UNIDADE RESPONSÁVEL: Prefeitura Municipal de Ipuéiras - DATA DA EMISSÃO: 30/03/2021 - HORA DA EMISSÃO: 16:12:19

Notas:


- (1) Nos cinco primeiros bimestres do exercício, o acompanhamento será feito com base na despesa liquidada.  
No último bimestre do exercício, o valor deverá corresponder ao total da despesa empenhada.
- (2) Até o exercício de 2018, o controle da execução dos restos a pagar considerava apenas os valores dos restos a pagar não processados (regra antiga).  
A partir do exercício de 2019, o controle da execução dos restos a pagar considera os restos a pagar processados e não processados (regra nova).
- (3) Essas despesas são consideradas executadas pelo ente transferidor.



FRANCISCO SOUTO DE VASCONCELOS JÚNIOR  
PREFEITO



JBR CONTABILIDADE E CONSULTORIA CONTAB  
RESPONSÁVEL



FRANCISCO SOUTO VASCONCELOS  
SECRETÁRIO DE ADMINISTRAÇÃO E FINANÇAS



JOSE LIMA FEITOSA  
CONTROLADOR GERAL

RREO - Anexo 13 (Lei no. 11.079 de 30.12.2004, arts 22,25 e 28 )

R\$ 1,00

IMPACTOS DAS CONTRATAÇÕES DE PPP	SALDO TOTAL EM 31 DE DEZEMBRO DO EXERCÍCIO ANTERIOR	REGISTROS EFETUADOS EM 2021		<2022>	<2023>	<2024>	<2025>	<2026>	<2027>	<2028>	<2029>	<2030>
		No bimestre	Até o bimestre									
TOTAL DE ATIVOS	0,00	0,00	0,00	0,00	0,00	0,00	0,00	0,00	0,00	0,00	0,00	0,00
Ativos constituídos pela SPE	0,00	0,00	0,00	0,00	0,00	0,00	0,00	0,00	0,00	0,00	0,00	0,00
TOTAL DE PASSIVOS	0,00	0,00	0,00	0,00	0,00	0,00	0,00	0,00	0,00	0,00	0,00	0,00
Obrigações decorrentes de ativos constituídos pela SPE	0,00	0,00	0,00	0,00	0,00	0,00	0,00	0,00	0,00	0,00	0,00	0,00
Provisões de PPP	0,00	0,00	0,00	0,00	0,00	0,00	0,00	0,00	0,00	0,00	0,00	0,00
Outros passivos	0,00	0,00	0,00	0,00	0,00	0,00	0,00	0,00	0,00	0,00	0,00	0,00
ATOS POTENCIAIS PASSIVOS	0,00	0,00	0,00	0,00	0,00	0,00	0,00	0,00	0,00	0,00	0,00	0,00
Obrigações contratuais	0,00	0,00	0,00	0,00	0,00	0,00	0,00	0,00	0,00	0,00	0,00	0,00
Riscos não provisionados	0,00	0,00	0,00	0,00	0,00	0,00	0,00	0,00	0,00	0,00	0,00	0,00
Garantias concedidas	0,00	0,00	0,00	0,00	0,00	0,00	0,00	0,00	0,00	0,00	0,00	0,00
Outros Passivos Contingentes	0,00	0,00	0,00	0,00	0,00	0,00	0,00	0,00	0,00	0,00	0,00	0,00
DESPESAS DE PPP	EXERCÍCIO ANTERIOR	EXERCÍCIO CORRENTE(2021)										
DO ENTE FEDERADO, EXCETO ESTATAIS NÃO DEPENDENTES (I) = (I.1 + I.2)	0,00	0,00										
Contratadas (I.1)	0,00	0,00										
A Contratar (I.2)	0,00	0,00										
DAS ESTATAIS NÃO-DEPENDENTES (II) = (II.1 + II.2)	0,00	0,00										
Contratadas (II.1)	0,00	0,00										
A Contratar (II.2)	0,00	0,00										
TOTAL DAS DESPESAS DE PPP (III) = (I + II)	0,00	0,00										
RECEITA CORRENTE LÍQUIDA (RCL) (IV)	91.570.631,83	93.058.552,53										
TOTAL DAS DESPESAS CONSIDERADAS PARA O LIMITE (I)	0,00	0,00										
TOTAL DAS DESPESAS CONSIDERADAS PARA O LIMITE / RCL (%) (V) = (I / IV)	0,00	0,00										

*[Handwritten signature]*

*[Handwritten signature]*

FONTE: SISTEMA: Aspec Informática - UNIDADE RESPONSÁVEL: Prefeitura Municipal de Ipuéiras - DATA DA EMISSÃO: 30/03/2021 - HORA DA EMISSÃO: 16:13:25  
NOTA:

  
FRANCISCO SOUTO VASCONCELOS JÚNIOR JBR CONTABILIDADE E CONSULTORIA CONTAB  
PREFEITO RESPONSÁVEL

  
FRANCISCO SOUTO VASCONCELOS JOSE LIMA FEITOSA  
SECRETÁRIO DE ADMINISTRAÇÃO E FINANÇAS CONTROLADOR GERAL

RREO - Anexo 14 (LRF, Art. 48)

R\$ 1,00

BALANÇO ORÇAMENTÁRIO		Até o Bimestre
<b>RECEITAS</b>		
Previsão Inicial		98.858.584,00
Previsão Atualizada		98.858.584,00
Receitas Realizadas		17.262.878,78
Deficit Orçamentário		0,00
Saldos de Exercícios Anteriores (Utilizados para créditos Adicionais)		0,00
<b>DESPESAS</b>		
Dotação Inicial		98.858.584,00
Dotação Atualizada		98.858.584,00
Despesas Empenhadas		18.933.332,94
Despesas Liquidadas		9.526.692,39
Despesas Pagas		6.379.789,37
Superávit Orçamentário		7.736.186,39
<b>DESPESAS POR FUNÇÃO/SUBFUNÇÃO</b>		
Despesas Empenhadas		18.933.332,94
Despesas Liquidadas		9.526.692,39
<b>RECEITA CORRENTE LÍQUIDA - RCL</b>		
		Até o Bimestre
Receita Corrente Líquida		93.058.552,53
Receita Corrente Líquida Ajustada para Cálculo dos Limites de Endividamento		93.058.552,53
Receita Corrente Líquida Ajustada para Cálculo dos Limites da Despesa com Pessoa		93.058.552,53
<b>RECEITAS E DESPESAS DOS REGIME PRÓPRIO DE PREVIDÊNCIA DOS SERVIDORES</b>		
		Até o Bimestre
<b>Fundo em Capitalização (PLANO PREVIDENCIÁRIO)</b>		
Receitas Previdenciárias Realizadas		0,00
Despesas Previdenciárias Empenhadas		0,00
Despesas Previdenciárias Liquidadas		0,00
Resultado Previdenciário		0,00
<b>Fundo em Repartição (PLANO FINANCEIRO)</b>		
Receitas Previdenciárias Realizadas		1.104.887,56
Despesas Previdenciárias Empenhadas		1.942.000,00

Despesas Previdenciárias Liquidadas  
 Resultado Previdenciário

1.327.694,38  
 -222.806,82

RESULTADOS PRIMÁRIO E NOMINAL	Meta fixada no Anexo de Metas Fiscais da LDO (a)	Resultado apurado até o bimestre (b)	% em relação (b/a)
Resultado Primário - Acima da linha	0,00	9.645.303,20	0,00 %
Resultado Nominal - Acima da linha	0,00	9.996.099,40	0,00 %

RESTOS A PAGAR POR PODER E MINISTÉRIO PÚBLICO

	Inscrição	Cancelamento Até o Bimestre	Pagamento Até o Bimestre	Saldo a Pagar
RESTOS A PAGAR PROCESSADOS				
Poder Executivo	4.661.370,01	0,00	1.727.990,61	2.933.379,40
Poder Legislativo	4.661.370,01	0,00	1.727.990,61	2.933.379,40
Poder Judiciário	0,00	0,00	0,00	0,00
Ministerio Público	0,00	0,00	0,00	0,00
Defensoria Pública	0,00	0,00	0,00	0,00
RESTOS A PAGAR NÃO PROCESSADOS				
Poder Executivo	5.574.250,67	0,00	0,00	5.574.250,67
Poder Legislativo	5.574.250,67	0,00	0,00	5.574.250,67
Poder Judiciário	0,00	0,00	0,00	0,00
Ministerio Público	0,00	0,00	0,00	0,00
Defensoria Pública	0,00	0,00	0,00	0,00
<b>TOTAL</b>	<b>10.235.620,68</b>	<b>0,00</b>	<b>1.727.990,61</b>	<b>8.507.630,07</b>

DESPESAS COM MANUTENÇÃO E DESENVOLVIMENTO DO ENSINO	Valor Apurado Até o Bimestre	Limites Constitucionais Anuais	
		% Mínimo a Aplicar no Exercício	% Aplicado Até o Bimestre
Mínimo Anual de <18% (25% das Receitas de Impostos na Manutenção e Desenvolvimento do Ensino	591.446,88	18% / 25%	7,29
Mínimo Anual de 70% do FUNDEB na Remuneração dos Profissionais da Educação Básica	3.120.494,27	70%	42,66
Percentual de 50% da Complementação da União ao FUNDEB (VAAT) na Educação Infantil	0,00	50%	0,00
Mínimo de 15% da Complementação da União ao FUNDEB (VAAT) em Despesa de Capital	0,00	15%	0,00

RECEITAS DE OPERAÇÕES DE CRÉDITO E DESPESAS DE CAPITAL	Valor Apurado no Exercício	Saldo não realizado
Receitas de Operações de Crédito		
Despesa de Capital Líquida		

PROJEÇÃO ATUARIAL DOS REGIMES DE PREVIDÊNCIA	EXERCÍCIO	100.º EXERCÍCIO	200.º EXERCÍCIO	350.º EXERCÍCIO
Plano Previdenciário				
Receitas Previdenciárias				
Despesas Previdenciárias				
Resultado Previdenciário				
Plano Financeiro				
Receitas Previdenciárias				
Despesas Previdenciárias				
Resultado Previdenciário				

RECEITA DA ALIENAÇÃO DE ATIVOS E APLICAÇÃO DOS RECURSOS	Valor Apurado no Exercício	Saldo a Realizar
Receitas da Alienação de Ativos		
Aplicação dos Recursos da Alienação de Ativos		

*(Handwritten signatures and initials in blue ink)*


DESPESAS COM AÇÕES E SERVIÇOS PÚBLICOS DE SAÚDE	Valor Apurado Até o Bimestre	Limite Constitucional Anual	
		% Mínimo a Aplicar no Exercício	% Aplicado Até o Bimestre
Despesas com Ações e Serviços Públicos de Saúde executadas com recursos de impostos	1.233.592,93	15,00 %	15,45 %


DESPESAS DE CARÁTER CONTINUADO DERIVADAS DE PPP	Valor Apurado no Exercício Corrente

Total das Despesas Consideradas para o Limite / RCL (%)

FONTE: SISTEMA: ASPEC Informática - UNIDADE RESPONSÁVEL: Prefeitura Municipal de Ipeueiras - DATA DA EMISSÃO: 30/03/2021 - HORA DA EMISSÃO: 16:17:09

  
 FRANCISCO SOUTO DE VASCONCELOS JÚNIOR  
 PREFEITO

  
 JBR CONTABILIDADE E CONSULTORIA CONTAB  
 RESPONSÁVEL

  
 FRANCISCO SOUTO VASCONCELOS  
 SECRETÁRIO DE ADMINISTRAÇÃO E FINANÇAS

  
 JOSÉ LIMA FEITOSA  
 CONTROLADOR GERAL